

RECOMMANDATIONS IMPORTANTES A LIRE POUR ACTIVER LES REMBOURSEMENTS ET EVITER LES REJETS

Conditions générales :

- Le cadre réservé à l'adhérent doit être dûment renseigné.
- Le cadre réservé au médecin doit être renseigné par le praticien lui-même notamment la nature de la maladie.
- La validité de la feuille de soins est limitée à 3 mois à compter de la première consultation.
- L'entente préalable est exigée pour toute hospitalisation médicale, chirurgicale, soins dentaires spéciaux, extractions multiples, parodontie orthodontie, prothèses dentaires, prothèses auditives ou orthopédiques ainsi que pour tous les actes effectués en série.
- En cas d'accident, une déclaration précisant les causes et circonstances de l'accident est à joindre à la feuille de soins.

Pharmacie :

- Les vignettes des médicaments doivent être obligatoirement jointes aux ordonnances.
- Pour les médicaments sans vignettes une facture de la pharmacie doit être jointe.

Radiologie et Biologie :

- La facture ainsi qu'une copie des résultats des analyses ou du compte rendu (sous pli confidentiel) doivent être jointes à l'ordonnance médicale pour toute demande de remboursement.
- Un pli confidentiel du médecin prescripteur des analyses ou radios peut être demandé par le médecin conseil de la mutuelle.

Optique :

- L'ordonnance du médecin prescripteur et la facture de l'opticien sont à joindre à la feuille de soins.

Rééducation :

- L'entente préalable renseignée par le médecin prescripteur est exigée avant le début des séances de rééducations.
- Pour le remboursement, la facture et le calendrier des séances effectuées sont à joindre à la feuille de soins.

Dentaire :

- En cas de prothèses ou de traitement canaux, l'accord préalable renseigné sur la feuille de soins est obligatoire avant le début de traitement.
- La facture doit être jointe à la feuille de soins pour toute demande de remboursement.
- La radio-après soins est obligatoire en cas de prothèses ou de traitement canaux.

Maladie et Affection Longue Durée ALD et ALC :

- La déclaration de maladie chronique doit être renseignée par le médecin prescripteur et renouvelée tous les 6 mois.



151533

Déclaration de Maladie : N° P19-0005617

☒ **Maladie** ☐ **Dentaire** ☐ **Optique** ☐ **Autres**

Cadre réservé à l'adhérent (e)

Matricule : 4058 Société : R.A.M.
☐ Actif ☒ Pensionné(e) ☐ Autre :
 Nom & Prénom : ELHAJJ JAMILA Date de naissance : 11/02/23
 Adresse : Résidence ALGHAFIKI B17 Agdal RT
 Tél : 0661 40 0476 Total des frais engagés : 1617,90 Dhs

Cadre réservé au Médecin

Dr Khalid BENJELLOUN
 Gynécologue - Obstétricien
 104. Av. El Amir Fal Ould Oumeir
 Appt 2. Agdal - Rabat
 Tél : 05 37 67 05 34 - Gsm : 06 61 37 45 88
 IMPE : 101622978 - I.C.E. : 001602945000042
 Cachet du médecin :
 Date de consultation : 28/02/23
 Nom et prénom du malade : El Hajji Jamila Age :
 Lien de parenté : ☒ Lui-même ☐ Conjoint ☐ Enfant
 Nature de la maladie : pathologie gynécologique
 En cas d'accident préciser les causes et circonstances :
 Dans le cas où la maladie aurait un caractère confidentiel, communiquer les renseignements sous pli confidentiel à l'attention du médecin conseil de la Mutuelle.

J'atteste sur l'honneur l'exactitude des renseignements portés sur la présente déclaration. Je déclare avoir pris connaissance de la clause relative à la protection des données personnelles.

Fait à : RASAT Le : 28/02/23
 Signature de l'adhérent(e) :

Adresses Mails utiles

- 0 Réclamation : contact@mupras.com
- 0 Prise en charge : pec@mupras.com
- 0 Adhésion et changement de statut : adhesion@mupras.com

La MUPRAS garantit le respect de la loi n° 09-08 relative à la protection des personnes physiques à l'égard du traitement des données à caractère personnel.

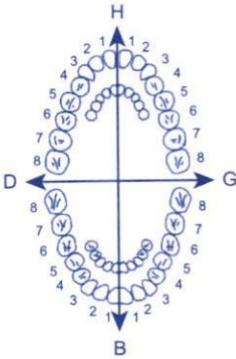
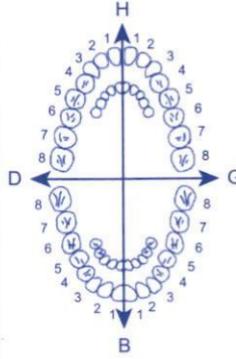
MUPRAS : Centre Allal Ben Abdellah - 6ème Etage Angle Rue Mohamed Fakir et Rue Allal Ben Abdellah - Quartier de l'Horloge Casablanca 20000 - Tél. : 05 22 20 45 45 (LG) - Fax : 05 22 22 78 18 - www.mupras.com

RELEVÉ DES FRAIS ET HONORAIRES				
Dates des Actes	Natures des Actes	Nombre et Coefficient	Montant détaillé des Honoraires	Cachet et signature du Médecin attestant le Paiement des Actes
20/01/2023	1 G		250	<p>Dr Khalid BENJELLOUN</p> <p>Cachet et signature du Médecin attestant le Paiement des Actes</p> <p>Gynécologue</p> <p>El Amir Fal Ould Gumeir</p> <p>104, Av. El Amir Fal Ould Gumeir</p> <p>Rabat</p> <p>Appel : 05 37 67 15 34 - GSM : 06 61 37 45 88</p> <p>Tél : 05 37 67 15 34 - GSM : 06 61 37 45 88</p> <p>INPENH 0222 24 11 00</p> <p>Dr Khalid BENJELLOUN</p> <p>Généraliste - Obstétricien</p> <p>El Amir Fal Ould Gumeir</p> <p>Rabat</p> <p>Appel : 05 37 67 15 34 - GSM : 06 61 37 45 88</p>
20/01/2023	1 E		400	
20/01/2023	1 E		400	
20/01/2023	1 E		400	

EXECUTION DES ORDONNANCES		
Cachet du Pharmacien ou du Fournisseur	Date	Montant de la Facture
 <p>Pharmacie El Hadj D. Bouzbib Des Nations Unies Tél. 05 37 67 05 34</p>	22/01/23	14 950

ANALYSES - RADIOGRAPHIES			
Cachet et signature du Laboratoire et du Radiologue	Date	Désignation des Coefficients	Montant des Honoraires
<p>Cachet et signature du Laboratoire et du Radiologue</p> <p><i>Centre d'Anatomie et de Radiologie Nations Unies Angle Avenue des Nations Unies et Rue Ibn Hanbal, Agdal - Rabat Tél.: 05 37 67 90 06 / 05 37 67 90 08</i></p> <p><i>10/08/184</i></p>	<i>28/01/23</i>	<i>P0281</i>	<i>320.000</i>

[illegible][illegible]

RELEVÉ DES FRAIS ET HONORAIRES					
<p>Le praticien est prié de préciser la dent traitée, l'acte pratiqué en indiquant la nature des soins.</p> <p>Important : Veuillez joindre les radiographies en cas de prothèses ou de traitements canaux, ainsi que le bilan de l'ODF.</p>					
SOINS DENTAIRES	Dents Traitées	Nature des Soins	Coefficient		
				COEFFICIENT DES TRAVAUX <input style="width: 100px; height: 30px; border: 1px solid black;" type="text"/>	
				MONTANTS DES SOINS <input style="width: 100px; height: 30px; border: 1px solid black;" type="text"/>	
O.D.F. PROTHESES DENTAIRES	DETERMINATION DU COEFFICIENT MASTICATOIRE		<div style="display: flex; justify-content: space-between;"> <div style="width: 45%;"> COEFFICIENT DES TRAVAUX <input style="width: 100px; height: 30px; border: 1px solid black;" type="text"/> </div> <div style="width: 45%;"> MONTANTS DES SOINS <input style="width: 100px; height: 30px; border: 1px solid black;" type="text"/> </div> </div> <div style="display: flex; justify-content: space-between; margin-top: 20px;"> <div style="width: 45%;"> DATE DU DEVIS <input style="width: 100px; height: 30px; border: 1px solid black;" type="text"/> </div> <div style="width: 45%;"> DATE DE L'EXECUTION <input style="width: 100px; height: 30px; border: 1px solid black;" type="text"/> </div> </div>		
<div style="display: flex; justify-content: space-around;"> <div style="text-align: center;"> H 25533412 00000000 D </div> <div style="text-align: center;"> H 21433552 00000000 G </div> </div> <div style="display: flex; justify-content: space-around; margin-top: 5px;"> <div style="text-align: center;"> 00000000 35533411 B </div> <div style="text-align: center;"> 00000000 11433553 B </div> </div>					
(Création, remont, adjonction) Fonctionnel, Thérapeutique, nécessaire à la profession					

VISA ET CACHET DU PRATICIEN ATTESTANT LE DEVIS

VISA ET CACHET DU PRATICIEN ATTESTANT L'EXECUTION

Important :

Veuillez joindre les radiographies en cas de prothèses ou de traitement canalaire, ainsi que le bilan de l'ODF.

SOINS DENTAIRES		Dents Traitées	Nature des Soins	Coefficient	
					CCEFFICIENT DES TRAVAUX
					MONTANTS DES SOINS
					DEBUT D'EXECUTION
					FIN D'EXECUTION

	H 25533412 00000000 <hr/> 00000000 35533411	21433552 00000000 <hr/> 00000000 11433553 G	COEFFICIENT DES TRAVAUX <input style="width: 100%;" type="text"/>
	B		MONTANTS DES SOINS <input style="width: 100%;" type="text"/>
	(Création, remont, adjonction) Fonctionnel, Thérapeutique, nécessaire à la profession		DATE DU DEVIS <input style="width: 100%;" type="text"/>
	D		DATE DE L'EXECUTION <input style="width: 100%;" type="text"/>

DETERMINATION DU COEFFICIENT MASTICATOIRE

		H		
	25533412		21433552	
	00000000		00000000	
D				G
	00000000		00000000	
	35533411		11433553	
		B		

(Création, remont, adjonction)
Fonctionnel, Thérapeutique, nécessaire à la profession

VISA ET CACHET DU PRATICIEN ATTESTANT LE DEVIS

VISA ET CACHET DU PRATICIEN ATTESTANT L'EXECUTION

Docteur Khalid Benjelloun

et Obstétrique
de Bruxelles (ULB)
et endoscopique
graphie 3-4 D
Maladies des seins
- FIV/ICSI



الدكتور خالد ابن جلون

اختصاصي في أمراض النساء والولادة
خريج كلية الطب بـ بروكسيل
جراحة أمراض الرحم - الولادة - اكورافيا 3-4 د
دوبلير - الجراحة المجهرية - أمراض الثدي
عقم الزوجين - المساعدة الطبية على الإنجاب

28 JAN. 2023

Rabat le : الرباط في :

94 4 Hajji Jamila.

profenid LP 100.

63,90 100/1 x 4

4 Euzol. 20. (Abutec 14).

ngel 1 x 14,

3. Steimar. (Synag. Masol)

84,00 100/1 x 21

147,90

104, شارع الأمير فال ولد عمير، الشقة 2، ساحة عثمان بن عفان - الرباط (أمام ثانوية البعثة الفرنسية ديكارت)
104, Av. El Amir Fal Ould Oumeir, Appt. n° 2, Place Othmane Ibn Affane - Agdal - Rabat (En face du Lycée Descartes)
Tél.: 05 37 67 05 34 - Tél./Fax: 05 37 67 05 36 - GSM: 06 61 37 45 88 - E-mail: khalidbenjelloun.dr@gmail.com

Docteur Khalid Benjelloun

Spécialiste en Gynécologie et Obstétrique
Diplômé de l'Université Libre de Bruxelles (ULB)

Chirurgie gynécologique et endoscopique
Accouchement - Echographie **3-4 D**
Doppler couleur - Colposcopie - Maladies des seins
Stérilité du couple **PMA - FIV/ICSI**



الدكتور خالد ابن جلون

اختصاصي في أمراض النساء والولادة
خريج كلية الطب ببروكسيل

جراحة أمراض الرحم - الولادة - اكوكرافيا **4-3 د**
دوبلير - الجراحة المجهرية - أمراض الشدي
عقم الزوجين - المساعدة الطبية على الإنجاب

الرباط في : 28-01-2023

FACTURE

Je soussigné, Docteur Khalid BENJELLOUN,
Gynécologue-Obstétricien à Rabat (ICE :
001602945000042), certifie avoir reçu de Madame
EL HAJJI JAMILA la somme de mille cent cinquante
Dirhams, relative aux différentes prestations cliniques :

<u>Consultation spécialisée :</u>	250DH
<u>Echographie gynécologique:</u>	400DH
<u>Echographie mammaire:</u>	400DH
<u>Prélèvement cervico-vaginal (k3):</u>	100DH

Arrêtée la présente facture à la somme de mille
cent cinquante Dirhams.

Dr. Khalid BENJELLOUN
Gynécologue - Obstétricien
104. Av. El Amir Fal Ould Oumeir
Appt 2. Agdal - Rabat
Tél : 05 37 67 05 34 - Gsm : 06 61 37 45 88
INPE : 101022978 - I.C.E. : 001602945000042



DEMANDE D'EXAMEN ANATOMOCYTOPATHOLOGIQUE

Dr. Fouad KETTANI
Pr. agrégé en anatomie pathologique

Dr. Asmae BENZEKRI
Diplômée en anatomie et cytologie

Dr. Merieme GHAOUTI
Diplômée en anatomie et cytologie

Nom et Prénom du Malade : *Haggi Jamila* Age :

De la part du Docteur :

Date du Prélèvement :

Date d'envoi :

Siège et nature du Prélèvement :

Dr. Khalid BENJELLOUN
Gynécologue - Obstétricien

104, Av. El Amir Fat Oula Oumeir
Appt 2, Agdal - Rabat

Tél : 05 37 67 05 34 - Gsm : 06 61 37 45 88

RENSEIGNEMENT CLINIQUES ET PARA-CLINIQUES

*file 60 y 60
43*

ASMA

MD

*fruits de dépot
(atrophie ecc)*

REF Antérieure :

Fixation :

Nota : La fixation des pièces biopsiques doit être effectuée dans du formol tamponné :

Dr. Khalid BENJELLOUN
Gynécologue - Obstétricien
104, Av. El Amir Fat Oula Oumeir
Appt 2, Agdal - Rabat

Tél : 05 37 67 05 34 - Gsm : 06 61 37 45 88
Tél : 05 37 67 05 34 - Gsm : 06 61 37 45 88
Tél : 05 37 67 05 34 - Gsm : 06 61 37 45 88

28 JAN 2023
Centre d'Anatomie Pathologique
Nations Unies
Angle Avenue des Nations Unies
et Rue Ibn Hanbal - Agdal - Rabat
Tél : 05 37 67 05 34 - Gsm : 06 61 37 45 88

CENTRE D'ANATOMIE PATHOLOGIQUE NATIONS UNIES

FACTURE

Numéro : 923000669 du 01/02/2023

Date demande 28/01/2023

Nom patient : EL HAJJI JAMILA EP MEZIANE

Médecin : DR. BENJELLOUN KHALID

PAYANT

231969-03

FCM MONO COUCHE

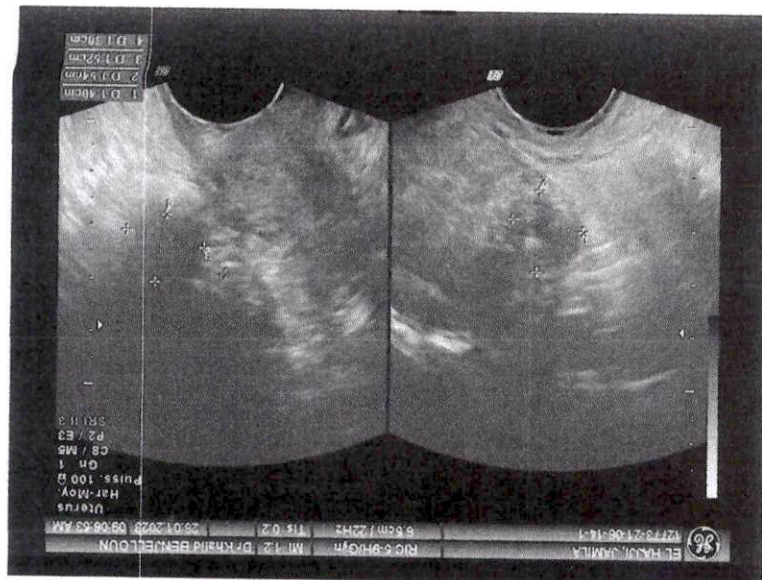
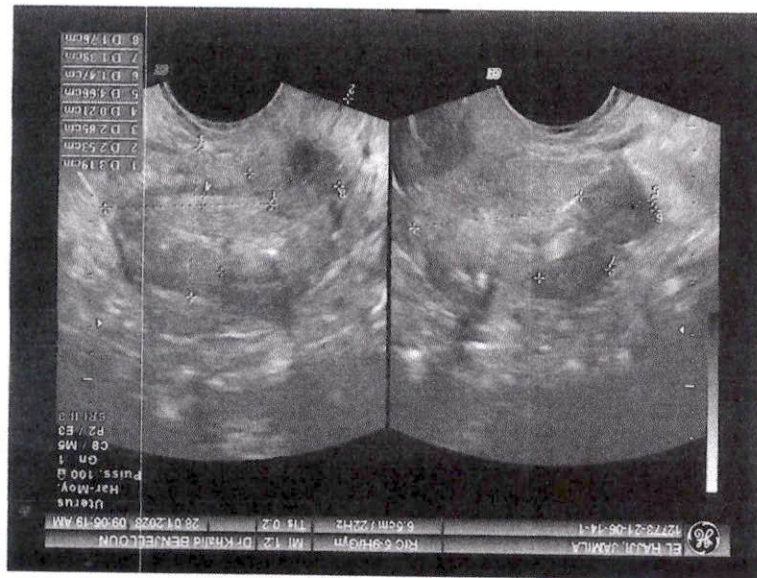
Cotation : P0291

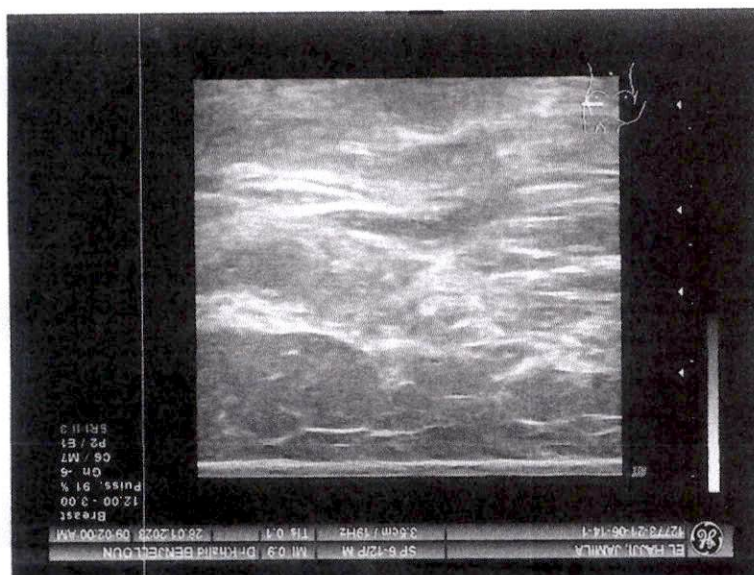
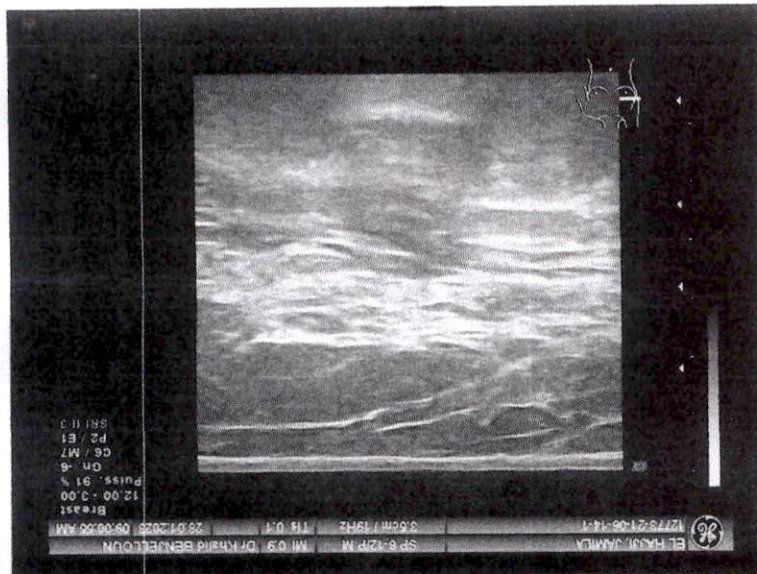
Montant facture 320,00

Arrêtée la présente à la somme de :
TROIS CENT VINGT DIRHAMS

Centre d'Anatomie Pathologique
Nations Unies
Rue Ibn Hanbal, Agdal - Rabat
Tél : 0537 67 28 96 - 0937 67 39 99
1010841084

TEI : 0537-67-28-96 Fax : 0537- 67-05-44 Angle Av. des Nations Unies / Rue Ibn Hanbal Agdal Rabat
anapath.nations.unies@gmail.com Patente : 25740511 CNSS : 73937631F : 3335312 ICE : 001699123000023





mardi 31 janvier 2023

10:56:07

Cabinet de Gynécologie et Obstétrique

Dr Khalid BENJELLOUN

Protocole d'échographie gynécologique

N° du Dossier:

EJ110262/02

Nom et prénom: EL HAJJI

JAMILA

Epouse :

MEZIANE

Date Naissance: 11/02/1962

Adressée par:

Date écho: 28/01/2023

Gestité: 4

Antécédents: Néant

Date D.R:

Parité: 3

Motifs de l'échographie et Remarques:

Douleur pelvienne.

UTERUS:

Position : Antéversé
Contour : Bosselé
Taille ut. : 56x28x47 mm
Couches Tissulaires: Bien visibles
Myomètre : Myomatose
Endomètre : Mince
Epaisseur Endom : 2 mm
Cavité Utérine : Virtuelle
Dim. Moy. Myomes: 17-15 mm

Stérilet:

- à mm du fond de la cavité
- et à mm du fond de l'utérus

ANNEXES:

1- Ovaires: 2 Visibles

Taille (mm) :

14x15

Follic : < 5

Les + Gros (mm) :

2- Masse Ovarienne:
(Taille (mm))

Autres:

Droite

Gauche

15x13

< 5

DOPPLER:

Art. Utérine Droite:

RI=

PI=

Art. Utérine Gauche:

RI=

PI=

Doppler. VX. Repérés:

Conclusions:

Endomètre atrophique. Utérus myomateux.

Le reste de l'examen échographique gynécologique est sans particularités

Dr. Khalid BENJELLOUN
Gynécologue - Obstétricien
104, Av. El Amir Fal Ould Oumeir, Appt 2, Agdal - Rabat
Tél: 0537 67 05 34 - Gsm: 06 61 37 45 83
INPE: 0922978 - I.C.E.: 001602945030012



Dr. Fouad KETTANI

Pr. agrégé en anatomie pathologique
E-mail : fouadket2@gmail.com

Dr. Asmae BENZEKRI

Diplômée en anatomie et cytologie
pathologiques de l'université libre de
Bruxelles et de l'université René
Descartes - Paris 5
Diplômée en cytogénétique moléculaire
de l'université René Descartes - Paris 5
Ancienne assistante hospitalo-universitaire
de l'hôpital Beaujon à Paris (Ap-Hp)
Ancienne attachée de l'Institut
Gustave Roussy
Diplômée de colposcopie
E-mail : asmaebenzekri@hotmail.com

Dr. Merieme GHAOUTI

Diplômée en anatomie et cytologie
pathologiques de l'université de Fès
Ancienne interne des CHU de Rouen et
de Bordeaux
Diplômée en pathologie moléculaire de
l'université de Nice-Sophia Antipolis
E-mail : merighaouti@gmail.com

NOM & PRÉNOM : EL HAJJI JAMILA EP MEZIANE

DOCTEUR : BENJELLOUN KHALID

CODE PATIENT : 231969

DATE : 30/01/2023

AGE : 61 ans

N/REF : 230128038

**COMPTE RENDU CYTOPATHOLOGIQUE
FROTTIS CERVICO-UTERIN MONOCOUCHE SELON
LA METHODE DU PRELEVEMENT EN MILIEU LIQUIDE
(AUTOCYTE PREP)**

Cet étalement présente une desquamation épithéliale importante.

Elle est faite de cellules malpighiennes de différents types le plus souvent isolées ou groupées en amas de taille variable.

Il s'y associe des cellules parabasales de régénération d'aspect parfois pseudokoïlocytaire et des cellules de régénération matures.

Certaines d'entre elles montrent des altérations cytonucléaires d'allure dystrophique à type essentiellement de parakératose, de carryorhexie et d'hypertrophie nucléaire sans atteinte de la texture chromatinienne.

Par ailleurs, on observe des cellules cylindriques d'origine endocervicale en métaplasie malpighienne intermédiaire.

Le fond comporte des leucocytes polymorphes et une flore riche.

CONCLUSION

Absence de lésion intra-épithéliale ou de signes de malignité.
Subatrophie.

Contexte inflammatoire non spécifique.

Dr. F. KETTANI
Médecin Anatomopathologiste
Centre d'Anatomie Pathologique des Nations Unies
Agdal - Rabat
Tél : 05 37 67 28 96 / 05 37 67 39 98
Fax : 05 37 67 05 44
Signé : Dr. F. KETTANI

Docteur Khalid Benjelloun

Spécialiste en Gynécologie et Obstétrique
Diplômé de l'Université Libre de Bruxelles (ULB)

Chirurgie gynécologique et endoscopique
Accouchement - Echographie **3-4 D**
Doppler couleur - Colposcopie - Maladies des seins
Stérilité du couple **PMA - FIV/ICSI**



الدكتور خالد ابن جلون

اختصاصي في أمراض النساء والولادة
خريج كلية الطب ببروكسيل

جراحة أمراض الرحم - الولادة - اكوكرافيا **4-3 د**
دوبلير - الجراحة المجهرية - أمراض الثدي
عقم الزوجين - المساعدة الطبية على الإنجاب

Rabat le : 28-01-2023 : الرباط في

Compte rendu d'échographie mammaire

Madame EL HAJJI JAMILA

Age: 61ans

L'échographie mammaire réalisée à l'aide d'une sonde à haute fréquence Voluson. Expert730 GE 13MHZ montre :

- Des seins symétriques en involution adipeuse modérée.
- Image kystique avec macrocalcifications de 5x5mm siégeant à l'union des quadrants supérieurs droits.
- Les crêtes de Duret sont bien individualisées.
- La peau et le sous derme sont libres.
- A compléter d'une mammographie.

Dr. Khalid BENJELLOUN
Gynécologue - Obstétricien
104, Av. El Amir Fal Ould Oumeir
Appt. n°2, Agdal - Rabat
Tél : 05 37 67 05 34 - GSM : 06 61 37 45 88
INP : 1010222000 - I.C.E : 001602945000142

104, شارع الأمير فال ولد عمير، الشقة 2، ساحة عثمان بن عفان - أكدال - الرباط (أمام ثانوية البعثة الفرنسية ديكارت)
104, Av. El Amir Fal Ould Oumeir, Appt. n°2, Place Othmane Ibn Affane - Agdal - Rabat (En face du Lycée Descartes)
Tél.: 05 37 67 05 34 - Tél./Fax : 05 37 67 05 36 - GSM : 06 61 37 45 88 - E.mail : khalidbenjelloun.dr@gmail.com