

RECOMMANDATIONS IMPORTANTES A LIRE POUR ACTIVER LES REMBOURSEMENTS ET EVITER LES REJETS

Conditions générales :

- Le cadre réservé à l'adhérent doit être dûment renseigné.
- Le cadre réservé au médecin doit être renseigné par le praticien lui-même notamment la nature de la maladie.
- La validité de la feuille de soins est limitée à 3 mois à compter de la première consultation.
- L'entente préalable est exigée pour toute hospitalisation médicale, chirurgicale, soins dentaires spéciaux, extractions multiples, parodontie orthodontie, prothèses dentaires, prothèses auditives ou orthopédiques ainsi que pour tous les actes effectués en série.
- En cas d'accident, une déclaration précisant les causes et circonstances de l'accident est à joindre à la feuille de soins.

Pharmacie :

- Les vignettes des médicaments doivent être obligatoirement jointes aux ordonnances.
- Pour les médicaments sans vignettes une facture de la pharmacie doit être jointe.

Radiologie et Biologie :

- La facture ainsi qu'une copie des résultats des analyses ou du compte rendu (sous pli confidentiel) doivent être jointes à l'ordonnance médicale pour toute demande de remboursement.
- Un pli confidentiel du médecin prescripteur des analyses ou radios peut être demandé par le médecin conseil de la mutuelle.

Optique :

- L'ordonnance du médecin prescripteur et la facture de l'opticien sont à joindre à la feuille de soins.

Rééducation :

- L'entente préalable renseignée par le médecin prescripteur est exigée avant le début des séances de rééducations.
- Pour le remboursement, la facture et le calendrier des séances effectuées sont à joindre à la feuille de soins.

Dentaire :

- En cas de prothèses ou de traitement canaux, l'accord préalable renseigné sur la feuille de soins est obligatoire avant le début de traitement.
- La facture doit être jointe à la feuille de soins pour toute demande de remboursement.
- La radio-après soins est obligatoire en cas de prothèses ou de traitement canaux.

Maladie et Affection Longue Durée ALD et ALC :

- La déclaration de maladie chronique doit être renseignée par le médecin prescripteur et renouvelée tous les 6 mois.

Adresses Mails utiles

- Réclamation : contact@mupras.com
- Prise en charge : pec@mupras.com
- Adhésion et changement de statut : adhesion@mupras.com

La MUPRAS garantit le respect de la loi n° 09-08 relative à la protection des personnes physiques à l'égard du traitement des données à caractère personnel.

MUPRAS : Centre Allal Ben Abdellah - 6ème Etage Angle Rue Mohamed Fakir et Rue Allal Ben Abdellah - Quartier de l'Horloge Casablanca 20000 - Tél : 05 22 20 45 45 (LG) - Fax : 05 22 22 78 18 - www.mupras.com



MUPRAS
Mutuelle de Prévoyance
& d'Actions Sociales
de Royal Air Maroc

Déclaration de Maladie

N° W21-666106

119389

☐ Maladie ☐ Dentaire ☐ Optique ☐ Autres

Cadre réservé à l'adhérent (e)

Matricule : 2605 Société : Royal Air Maroc - Retraite

☐ Actif ☐ Pensionné(e) ☐ Autre :

Nom & Prénom : SADI F Sadio

Date de naissance : 29-05-1956

Adresse : Bte Urbain Nouaceur Bd WALI NEQUEZ V. Nouaceur

Tél : 0661156142 Total des frais engagés : Dhs

Cadre réservé au Médecin

Cachet du médecin :



Date de consultation : 29/05/2022

Nom et prénom du malade : SADI F Sadio

Age :

Lien de parenté :

☐ Lui-même

☐ Conjoint

☐ Enfant

Nature de la maladie : Douleur pelvienne

En cas d'accident préciser les causes et circonstances :

Dans le cas où la maladie aurait un caractère confidentiel, communiquer les renseignements sous pli confidentiel à l'attention du médecin conseil de la Mutuelle.

J'atteste sur l'honneur l'exactitude des renseignements portés sur la présente déclaration. Je déclare avoir pris connaissance de la clause relative à la protection des données personnelles.

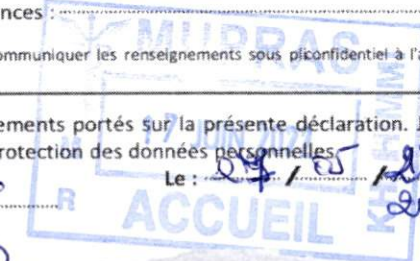
Fait à :

Signature de l'adhérent(e) :

Signature

Le :

29/05/2022



Autorisation CNDP N° : A-A-215/2019


RELEVÉ DES FRAIS ET HONORAIRES				
Dates des Actes	Natures des Actes	Nombre et Coefficient	Montant détaillé des Honoraires	Cachet et signature du Médecin attestant le Paiement des Actes
27/05/2022		cas	(G)	INP : 0911671 Dr. Nadjoukacha Généraliste / Pédiatre Chirurgien Généraliste

INP : 091167130

Dr. Nadjia OUKACHA
Gynécologue - Obstétrique
Chirurgie mammaire

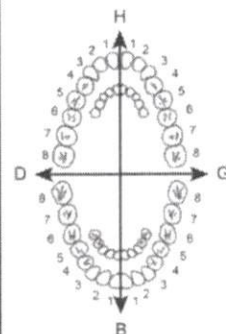
125 Bd. Ibrahim Boudiani - Casablanca
Tél: 0539 17 00 17 - 0539 17 00 10

[illegible]

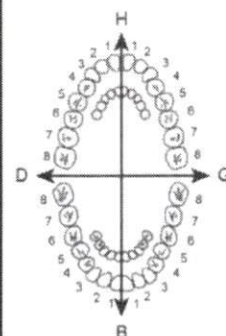
ANALYSES - RADIOGRAPHIES			
Cachet et signature du Laboratoire et du Radiologue	Date	Désignation des Coefficients	Montant des Honoraires
	31/5/22	mammo + echo mammaire	880,00
	31/05/22	B. 1770 + PUT	2396,80

[illegible]

* Il est entendu que le règlement est conditionné par la fourniture de tous les justificatifs exigés par la Mutuelle.



O.D.F.
PROTHESES DENTAIRES



DETERMINATION DU COEFFICIENT MASTICATOIRE

	H	
25533412		21433552
00000000		00000000
D		G
00000000		00000000
35533411		11433553
	B	

[Création, remont, adjonction]
Fonctionnel, Thérapeutique, nécessaire à la profession

VISA ET CACHET DU PRATICIEN ATTESTANT LE DEVIS

VISA ET CACHET DU PRATICIEN ATTESTANT L'EXECUTION

COEFFICIENT
DES TRAVAUXMONTANTS
DES SOINS

DEBUT
D'EXECUTION

FIN
D'EXECUTION

COEFFICIENT
DES TRAVAUXMONTANTS
DES SOINSDATE DU
DEVISDATE DE
L'EXECUTION

- Diplômée de la Faculté de Médecine de Lille France
- Ex Praticienne des Hôpitaux de France
- Spécialiste en Gynécologie - Obstétrique
- Echographie de dépistage 4D - Médecine Foetale
- Chirurgie et Oncoplasie Mammaire
- Coelioscopie - Hystérocopie
- Colposcopie - Infertilité du Couple
- Chirurgie Esthétique Vulvovaginale



- خريجة كلية الطب بليل فرنسا
- إختصاصية ملحقة سابقا بالمستشفيات الفرنسية
- إختصاصية في أمراض وجراحة النساء والتوليد
- الفحص بالأمواج الصوتية - الطب الجنيني
- جراحة سرطان الثدي وإعادة تقويم الثدي
- الجراحة بالمنظار الباطني - عقم الزوجين
- تشخيص أمراض عنق الرحم بالمنظار
- جراحة التجميل الفرجية

Casablanca, le : : الدار البيضاء، في :

27 mai 2022

MME SADIF SAIDA

Analyses :

NFS et PLAQUETTES
Transaminases SGOT
Transaminases SGPT
Urée
Créatinine
Acide urique
PHOSPHATASES ALCALINES
Clearance à la créatinine (24H)
VIT D
TSH T3 T4
Glycémie
HEMOGLOBINE GLYQUÉE
CHOLESTEROL TOTAL TRIGLYCERIDES
LDL HDL

Laboratoire d'Analyses
de Biologie Médicale
Bdr Anzarane
117, Bd. Bdr Anzarane - Casa
ICE : 001748306000083
INPE : 083001188

Dr. Nadia OUKACHA
Gynécologie - Obstétrique
Chirurgie Mammaire
125 Bd. Brahim Roudani - Casablanca
Tél: 0520 17 08 17 - 0520 17 08 18
INPE: 081167130

📍 125 Bd. Brahim Roudani
Appt N° 11 - Maârif
Casablanca

☎ 05 20 17 08 17
☎ 05 20 17 08 18
☎ 06 06 12 12 13

📍 125 شارع إبراهيم الروداني
الشقة رقم 11 - المعاريف
الدار البيضاء

M U P R A S

N° Admission : 22005709 N° Facture : 22005535 Date facturati 31/05/2022

Nom et prénom du patient : Mme SADIF SAIDA

PRESTATIONS	Nombre	Prix unitaire	Montant -
MAMMO+ECHO MAMMAIRE	1.00	880.00	880.00
		Sous-Total	880.00 DH

arrêtée la présente facture à la somme de :

Huit cent quatre-vingt dirhams

Total : 880.00DH

Adhérent :

Mle :

PC N° :

Part organisme : 0.00 DH

Part patient : 880.00 DH

- Diplômée de la Faculté de Médecine de Lille France
- Ex Praticienne des Hôpitaux de France
- Spécialiste en Gynécologie - Obstétrique
- Echographie de dépistage 4D - Médecine Foetale
- Chirurgie et Oncoplastie Mammaire
- Coelioscopie - Hystéroscopie
- Colposcopie - Infertilité du Couple
- Chirurgie Esthétique Vulvovaginale



- خريجة كلية الطب بليل فرنسا
- إختصاصية ملحقه سابقا بالمستشفيات الفرنسية
- إختصاصية في أمراض وجراحة النساء والتوليد
- الفحص بالأمواج الصوتية - الطب الجنيني
- جراحة سرطان الثدي وإعادة تقويم الثدي
- الجراحة بالمنظار الباطني - عقم الزوجين
- تشخيص أمراض عنق الرحم بالمنظار
- جراحة التجميل الفرجية

Casablanca, le : : الدار البيضاء، في

27 mai 2022

MME SADIF SAIDA

mammographie bilaterale + echographie mammaire

Dr. HACHAGUI Sanâa
Médecin Radiologue

Dr. Nadia OUKACHA
Gynécologie Obstétrique
Chirurgie Mammaire
125 Bd. Brahim Roudani - Casablanca
Tél: 0520 17 08 18 / 0520 17 08 18
06 06 12 12 13

📍 125 Bd. Brahim Roudani
Appt N° 11 - Maârif
Casablanca

☎ 05 20 17 08 17
☎ 05 20 17 08 18
☎ 06 06 12 12 13

📍 125 شارع إبراهيم الروداني
الشقة رقم 11 - المعاريف
الدار البيضاء

Casablanca, le 31 Mai 2022

DR. OUKACHA NADIA

MME. SADIF SAIDA

COMPTE RENDU

MAMMOGRAPHIE BILATERALE NUMERISEE

Indication :

- Patiente de 66 ans.
 - Foyer de microcalcifications au niveau du QSE droit exploré avec pose de clip en regard :
- Résultat bénin.
- Bilan de contrôle.

Technique : Incidences crânio-caudales et obliques sur les deux seins avec tomosynthèse.

Résultat :

- Seins présentant une trame fibro-glandulaire type B de l'ACR.
- Répartition harmonieuse de l'opacité glandulaire résiduelle au niveau des quadrants supéro-externes.
- Absence de surcroît d'opacité ni asymétrie de densité visible.
- Absence d'anomalie notable en regard du clip au niveau du QSE du sein droit.
- Pas de désorganisation architecturale.
- Quelques macrocalcifications dystrophiques bénignes au niveau du sein gauche.
- Pas de foyer de microcalcifications suspect.
- Quelques opacités d'allure ganglionnaire banale au niveau des deux creux axillaires.

ECHOGRAPHIE MAMMAIRE

- Absence de lésion focale tissulaire ou kystique mammaire visible.
- Pas de zone d'atténuation postérieure suspecte.
- Quelques formations ganglionnaires axillaires bilatérales infracentimétriques d'aspect lipo-scléreux banal.

Au total :

- Quelques macrocalcifications dystrophiques bénignes au niveau du sein gauche connues.
- Pas d'anomalie notable en regard du clip mammaire droit.
- Pas de lésion mammaire notable ni adénopathie axillaire suspecte.

Examen classé ACR 2.

DR HABCHAQI SANAA

DR. HABCHAQI SANAA

Médecin Radiologue

www.anoual.ma | E-mail : contact@anoual.ma

Laboratoire d'Analyses de Biologie Médicale Bir Anzarane

117, Bd Bir Anzarane 20 100 Maarif Casablanca

Tél : 05 22 99 46 63/ 05 22 25 82 05 Fax : 05 22 98 09 11

ICE : 001748386000083

Patente : 35870583

IF : 01006693

CNSS : 7070999

Compte bancaire : BMCI Casa Normandie

RIB : 013 780 01802 000329 001 80 48

INPE : 093001196

Casablanca le : 31-05-2022

Mme Saida SADIF

FACTURE N°

2205311032

Récapitulatif des analyses

CN	Analyse	Val	Clefs
0110	Cholestérol HDL +LDL	B80	B
0119	Hémoglobine glycosylée	B100	B
PS	Prélèvement sang	E25	E
0159	Triodothyronine :T3 ou FT3	B200	B
0161	Thyroxine libre: T4 libre	B200	B
0163	TSH	B250	B
0216	Numération Formule (Globules rouges/Blancs/plaquettes)	B80	B
	Cholestérol Total	B30	B
	Vitamine D 25-OH (D2+D3)	B450	B
0100	Acide urique	B30	B
0111	Créatinine	B30	B
0118	Glycémie	B30	B
0134	Triglycérides	B60	B
0135	Urée	B30	B
0143	Phosphatases alcalines	B50	B
0146	Transaminases O (TGO)	B50	B
0147	Transaminases P (TGP)	B50	B
0205	Clearances de la créatinine	B50	B

Total de B : 1770

TOTAL DOSSIER	2396.80 DH
---------------	------------

Arrêtée la présente facture à la somme de : deux mille trois cent quatre-vingt-seize dirhams quatre-vingts centimes

Laboratoire Bir Anzarane
117, Bd. Bir Anzarane
CASABLANCA



Informations sur le patient / l'examen

Date d'examen: **27.05.2022**Nom : **sadif saida**

Praticien :

ID patient : **204503SU7-22-05-27-3**

DDN:

Méd. réf. :

Âge:

Échograph.:

Indication :

Sexe : **Féminin**

Type d'examen:

DDR

DDR

Jour du cycle

Gestité

AB

Jour de stim.

Ovul. prévue

Parité

Ectopique

Commentaire

Utérus est de taille normale.

Les ovaires sont visualisés et sans anomalie notable.

Les annexes sont normales.

Cul de sac de Douglas est libre.

Conclusion:

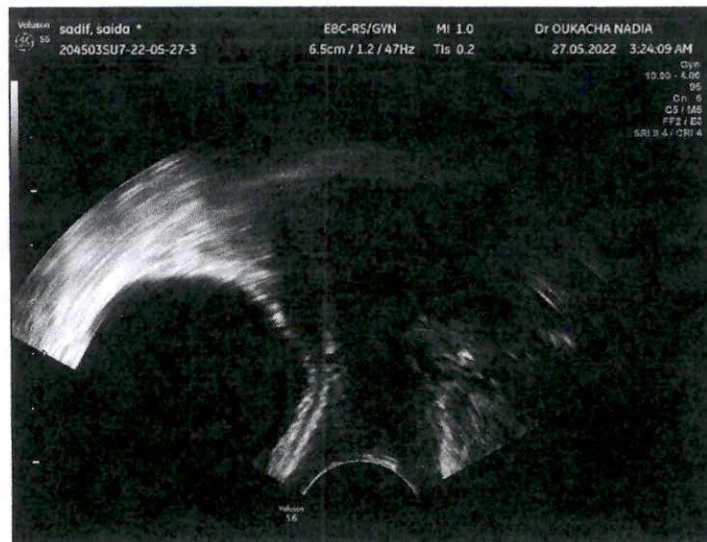
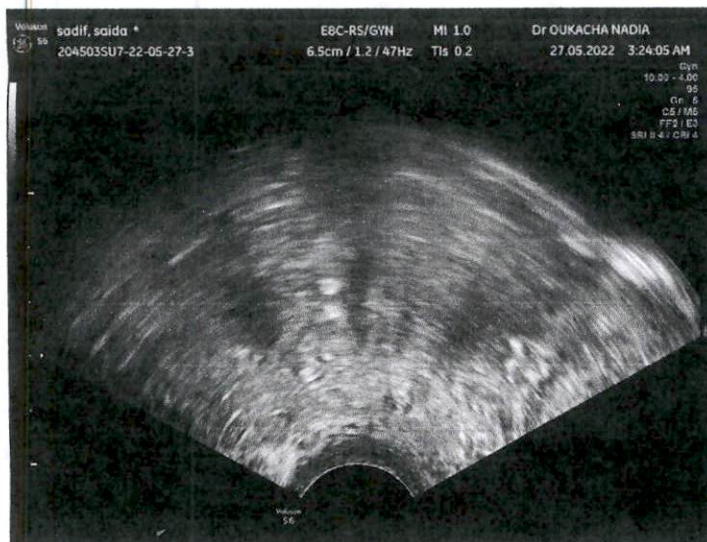
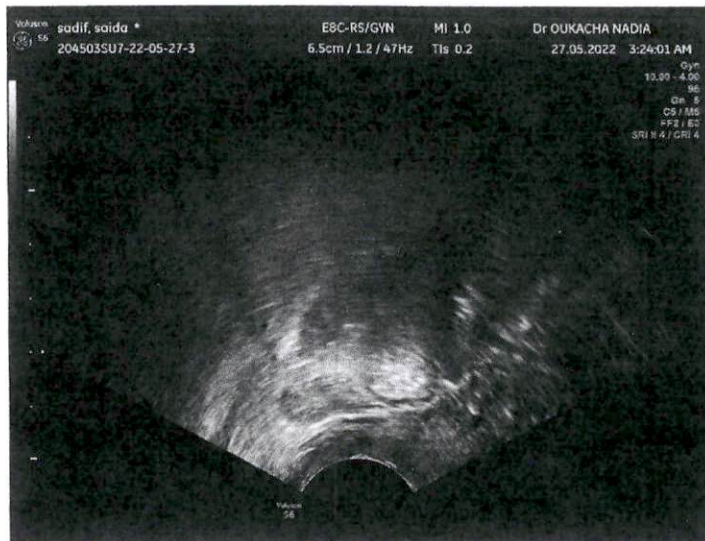
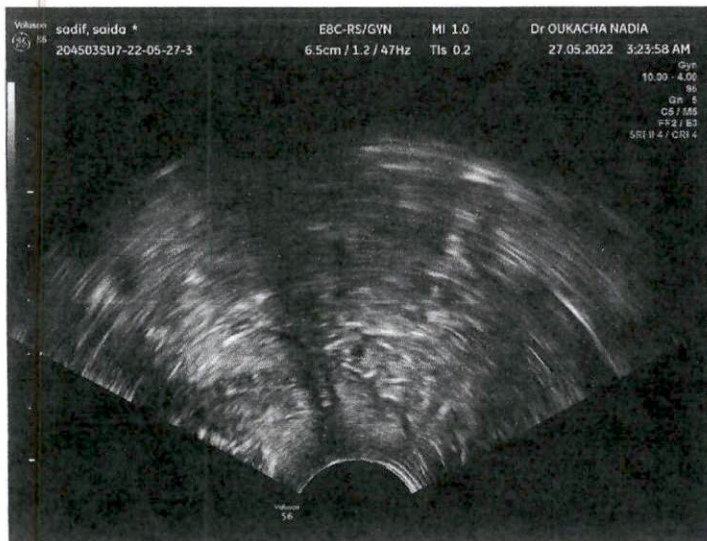
Absence d'anomalie gynécologique visualisée ce jour dans les limites de l'examen.

Date: **27.05.2022** Praticien:

Échograph.:

(Handwritten signature and stamp)

Dr. NADIA OUKACHA
Gynécologue-Obstétricienne
Tél: 06 77 00 00 00
06 77 00 00 00



Dr OUKACHA NADIA
12584 Boulevard de la République
91000 Evry-Courcouronnes
Tél : 01 69 17 00 00



Prescripteur : Dr NADIA OUKACHA

Dossier ouvert le : 31-05-2022 08:56

Edité le : 03-06-2022

Réf : 2205311032

Mme SADIF Saïda

Compte Rendu d'Analyse

Laboratoire certifié AFNOR ISO 9001:2015 N°2 020/85901

Page 1 / 4

HEMATOLOGIE

NUMERATION FORMULE SANGUINE Sysmex XT2000

NUMERATION

			27-06-2014
Leucocytes :	5 960 /mm ³	(4 000-10 000)	6 000
Hématies :	3.73 M/mm ³	(3.80-5.40)	3.84
Hémoglobine :	11.1 g/100ml	(12.0-16.0)	11.2
Hématocrite :	34.5 %	(35.0-45.5)	34.2
VGM :	92.5 µ ³	(80.0-101.0)	89.1
TCMH :	29.8 pg	(27.0-33.0)	29.2
CCMH :	32.2 g/100ml	(29.0-36.0)	32.7

FORMULE

Polynucléaires Neutrophiles :	37.8 %	(40.0-75.0)	33.6
Soit:	2 253 /mm ³	(2 000-7 500)	2 016
Polynucléaires Eosinophiles :	8.2 %	(1.0-4.0)	4.3
Soit:	489 /mm ³	(100-400)	258
Polynucléaires Basophiles :	1.0 %	(0.0-1.0)	0.5
Soit:	60 /mm ³	(0-150)	30
Lymphocytes :	41.8 %	(20.0-45.0)	49.3
Soit:	2 491 /mm ³	(1 500-4 000)	2 958
Monocytes :	11.2 %	(2.0-12.0)	12.3
Soit:	668 /mm ³	(200-800)	738

PLAQUETTES

Plaquettes :	236 000 /mm ³	(150 000-400 000)	324 000
VMP:	10.7 fl		10.2

Frottis sanguin: Hyperéosinophilie contrôlée sur frottis.

Laboratoire Bir Anzarane
117, Bd. Bir Anzarane
CASABLANCA

Dr A. Azeddoug

Médecin Généraliste

Biologistes Responsables :

- Dr. A. AZEDDOUG

- Dr. N. BAAJ

Laboratoire certifié AFNOR ISO 9001:2015 n°2020/85901

Dossier valide



BIOCHIMIE SANGUINE

Roche Cobas 6000


Acide Urique: 50.00 mg/l (<71.00)

Urée: 0.49 g/l (0.10-0.50)
(Soit:) 8.17 mmol/l (1.67-8.34)

27-06-2014
0.34

Créatinine: 8.7 mg/l (5.0-12.0)
(Soit:) 78.3 µmol/L (45.0-108.0)

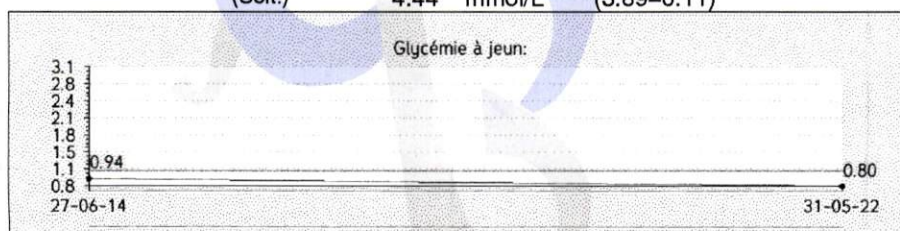
27-06-2014
10.2



Clairance de la créatinine : 69 mL/min (>60)
(selon MDRD)

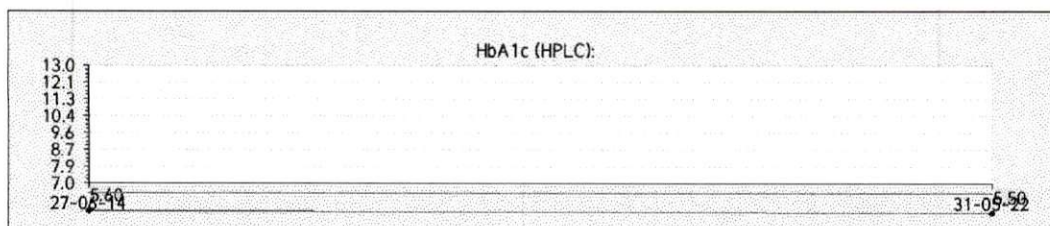
Glycémie à jeun: 0.80 g/L (0.70-1.10)
(Soit:) 4.44 mmol/L (3.89-6.11)

27-06-2014
0.94



HbA1c (HPLC): 5.5 % (4.0-6.5)
(Arkray)
soit: 37 mmol/mol (20-48)

27-06-2014
5.6
38





Mme SADIF Saida

Réf : 2205311032

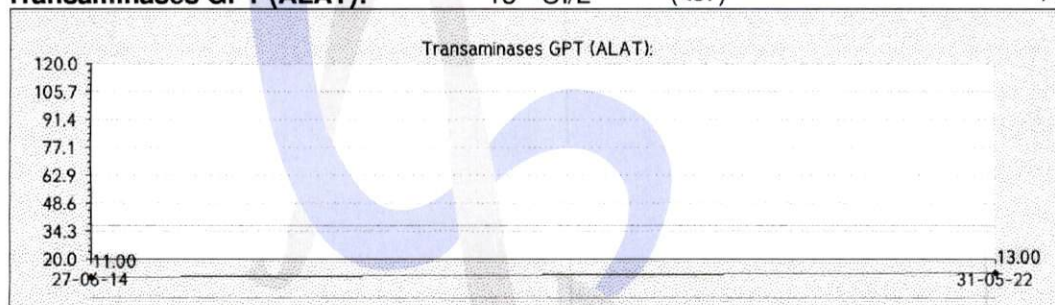
Page 3 / 4

Cholestérol total:	2.24 g/l	(<2.00)	27-06-2014
	5.79 mmol/L	(<5.17)	1.91
Cholestérol HDL:	0.71 g/L	(>0.40)	27-06-2014
	1.83 mmol/L	(>1.03)	0.65
Cholestérol LDL:	1.40 g/L	(<1.60)	27-06-2014
	3.62 mmol/L	(<4.14)	1.16
Triglycérides:	0.66 g/L	(0.40-1.50)	27-06-2014
	0.75 mmol/L	(0.46-1.71)	0.52

ENZYMOLOGIE

Roche Cobas 6000

Transaminases SGOT (ASAT):	19 UI/L	(<37)	27-06-2014
			17
Transaminases GPT (ALAT):	13 UI/L	(<37)	27-06-2014
			11



Phosphatases alcalines:	88 UI/L	(40-141)
-------------------------	---------	----------

VITAMINES

Vitamine D total (Roche):	36.2 ng/ml	(30.0-100.0)
	(Cobas 6000) 90.5 nmol/l	(75.0-250.0)

Laboratoire Bir Anzarane
117, Bd. Bir Anzarane
CASABLANCA

Biologistes Responsables :
- Dr. A. AZEDDOUG
- Dr. N. BAAJ

Laboratoire certifié AFNOR ISO 9001:2015 n°2020/85901

Dr A. Azeddoug

Médecin Biologiste

Dossier Validé par :



HORMONOLOGIE

			27-06-2014
T.S.H:	1.88 mUI/L	(0.25-5.00)	0.89
(Chimiluminescence/Cobas6000)			
T4 LIBRE:	14.82 pmol/L	(10.30-22.00)	
(Chimiluminescence/Cobas6000)	11.56 ng/L	(8.03-17.16)	
T3 Libre (vidas):	4.10 pmol/L	(3.00-8.50)	
(Vidas Biomerieux)	2.67 ng/L	(1.95-5.53)	

BIOCHIMIE URINAIRE

Sous réserve d'une bonne collecte des urines de 24H

CLAIRANCE DE LA CREATININE:

Diurèse de 24 h:	1 600 ml	
soit:	1.11 mL/min	
Créatinine :	8.7 mg/l	
	76.6 µmol/l	
Créatinine urinaire:	658.1 mg/l	
Clairance de la créatinine:	84 ml/min	(>60)

Sous réserve d'une bonne collecte des urines de 24h

Fin du compte rendu

Laboratoire Bir Anzarane
117, Bd. Bir Anzarane
CASABLANCA