

## RECOMMANDATIONS IMPORTANTES A LIRE POUR ACTIVER LES REMBOURSEMENTS ET EVITER LES REJETS

### Conditions générales :

- Le cadre réservé à l'adhérent doit être dûment renseigné.
- Le cadre réservé au médecin doit être renseigné par le praticien lui-même notamment la nature de la maladie.
- La validité de la feuille de soins est limitée à 3 mois à compter de la première consultation.
- L'entente préalable est exigée pour toute hospitalisation médicale, chirurgicale, soins dentaires spéciaux, extractions multiples, parodontie orthodontie, prothèses dentaires, prothèses auditives ou orthopédiques ainsi que pour tous les actes effectués en série.
- En cas d'accident, une déclaration précisant les causes et circonstances de l'accident est à joindre à la feuille de soins.

### Pharmacie :

- Les vignettes des médicaments doivent être obligatoirement jointes aux ordonnances.
- Pour les médicaments sans vignettes une facture de la pharmacie doit être jointe.

### Radiologie et Biologie :

- La facture ainsi qu'une copie des résultats des analyses ou du compte rendu (sous pli confidentiel) doivent être jointes à l'ordonnance médicale pour toute demande de remboursement.
- Un pli confidentiel du médecin prescripteur des analyses ou radios peut être demandé par le médecin conseil de la mutuelle.

### Optique :

- L'ordonnance du médecin prescripteur et la facture de l'opticien sont à joindre à la feuille de soins.

### Rééducation :

- L'entente préalable renseignée par le médecin prescripteur est exigée avant le début des séances de rééducations.
- Pour le remboursement, la facture et le calendrier des séances effectuées sont à joindre à la feuille de soins.

### Dentaire :

- En cas de prothèses ou de traitement canaux, l'accord préalable renseigné sur la feuille de soins est obligatoire avant le début de traitement.
- La facture doit être jointe à la feuille de soins pour toute demande de remboursement.
- La radio-après soins est obligatoire en cas de prothèses ou de traitement canaux.

### Maladie et Affection Longue Durée ALD et ALC :

- La déclaration de maladie chronique doit être renseignée par le médecin prescripteur et renouvelée tous les 6 mois.

### Adresses Mails utiles

- Réclamation : [contact@mupras.com](mailto:contact@mupras.com)
- Prise en charge : [pec@mupras.com](mailto:pec@mupras.com)
- Adhésion et changement de statut : [adhesion@mupras.com](mailto:adhesion@mupras.com)

La MUPRAS garantit le respect de la loi n° 09-08 relative à la protection des personnes physiques à l'égard du traitement des données à caractère personnel.

**MUPRAS** : Centre Allal Ben Abdellah - 6ème Etage Angle Rue Mohamed Fakir et Rue Allal Ben Abdellah - Quartier de l'Horloge  
Casablanca 20000 - Tél : 05 22 20 45 45 (LG) - Fax : 05 22 22 78 18 - [www.mupras.com](http://www.mupras.com)



## Déclaration de Maladie

N° M21- 0037075

☐ Maladie ☐ Dentaire ☐ Optique ☐ Autres

### Cadre réservé à l'adhérent (e)

Matricule : 1325 Société :  
☐ Actif ☐ Pensionné(e) ☐ Autre  
Nom & Prénom : JAADANE Mohamed  
Date de naissance : 14/08/31  
Adresse :  
Tél : 06360904 Total des frais engagés : Dhs

### Cadre réservé au Médecin

Cachet du médecin :

Docteur Mohamed BENNANI  
Ophtalmologiste  
54, Bd. Rachidi - Casablanca  
Tél : 0522 22 40 22 / 0522 22 62 22

Date de consultation : 22/11/2022

Nom et prénom du malade : JAADANE Mohamed Age :

Lien de parenté : ☐ Lui-même ☐ Conjoint ☐ Enfant

Nature de la maladie : Affection oculaire

En cas d'accident préciser les causes et circonstances :

Dans le cas où la maladie aurait un caractère confidentiel, communiquer les renseignements sous pli confidentiel à l'attention du médecin conseil de la Mutuelle.


J'atteste sur l'honneur l'exactitude des renseignements portés sur la présente déclaration. Je déclare avoir pris connaissance de la clause relative à la protection des données personnelles.

Fait à : Le : / /

Signature de l'adhérent(e) :



Autorisation CNDP N° : A-A-215 / 2019

RELEVÉ DES FRAIS ET HONORAIRES				
Dates des Actes	Natures des Actes	Nombre et Coefficient	Montant détaillé des Honoraires	Cachet et signature du Médecin attestant le Paiement des Actes
22/11/22	C2		3001,00	 Docteur Mohamed El Ghannouchi Ophthalmologiste 54, Bd. Rachidi - Casablanca Tél.: 0522 22 40 22 / 0522 22 62 22

[illegible]

ANALYSES - RADIOGRAPHIES			
Cachet et signature du Laboratoire et du Radiologue	Date	Désignation des Coefficients	Montant des Honoraires
 <b>Docteur Mohamed BENANI</b> <b>Ophthalmologiste</b> 54, Bd. Rachidi - Casablanca 02 20 22 05 22 / 05 22 22 62 22	22/11/22	R <sub>80</sub>	1000.00

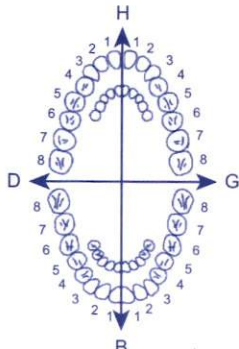
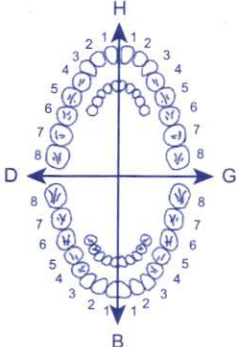
[illegible]

## RELEVÉ DES FRAIS ET HONORAIRES

Le praticien est prié de préciser la dent traitée, l'acte pratiqué en indiquant la nature des soins.

### Important :

Veuillez joindre les radiographies en cas de prothèses ou de traitement canaux, ainsi que le bilan de l'ODF.

SOINS DENTAIRES	Dents Traitées	Nature des Soins	Coefficient	
				<div style="display: flex; justify-content: space-between; align-items: center;"> <div>COEFFICIENT DES TRAVAUX</div> <input style="width: 150px; height: 30px;" type="text"/> </div> <div style="display: flex; justify-content: space-between; align-items: center; margin-top: 20px;"> <div>MONTANTS DES SOINS</div> <input style="width: 150px; height: 30px;" type="text"/> </div> <div style="display: flex; justify-content: space-between; align-items: center; margin-top: 20px;"> <div>DEBUT D'EXECUTION</div> <input style="width: 150px; height: 30px;" type="text"/> </div> <div style="display: flex; justify-content: space-between; align-items: center; margin-top: 20px;"> <div>FIN D'EXECUTION</div> <input style="width: 150px; height: 30px;" type="text"/> </div>
O.D.F PROTHESES DENTAIRES	DETERMINATION DU COEFFICIENT MASTICATOIRE			
	<div style="display: flex; justify-content: space-between;"> <div style="text-align: center;"> <b>D</b>                      25533412                      00000000                      00000000                      35533411                 </div> <div style="text-align: center;"> <b>H</b>                      21433552                      00000000                      00000000                      11433553  <b>G</b> </div> </div> <p><b>B</b></p>			<div style="display: flex; justify-content: space-between; align-items: center;"> <div>COEFFICIENT DES TRAVAUX</div> <input style="width: 150px; height: 30px;" type="text"/> </div> <div style="display: flex; justify-content: space-between; align-items: center; margin-top: 20px;"> <div>MONTANTS DES SOINS</div> <input style="width: 150px; height: 30px;" type="text"/> </div> <div style="display: flex; justify-content: space-between; align-items: center; margin-top: 20px;"> <div>DATE DU DEVIS</div> <input style="width: 150px; height: 30px;" type="text"/> </div> <div style="display: flex; justify-content: space-between; align-items: center; margin-top: 20px;"> <div>DATE DE L'EXECUTION</div> <input style="width: 150px; height: 30px;" type="text"/> </div>
	<p><b>[Création, remont, adjonction]</b></p> <p>Fonctionnel, Thérapeutique, nécessaire à la profession</p>			

VISA ET CACHET DU PRATICIEN ATTESTANT LE DEVIS

VISA ET CACHET DU PRATICIEN ATTESTANT L'EXECUTION

VISA ET CACHET DU PRATICIEN ATTESTANT LE DEVIS

VISA ET CACHET DU PRATICIEN ATTESTANT L'EXECUTION

**Docteur Mohamed BENNANI**

Ophtalmologiste

Chirurgie vitréo - rétinienne

Ancien résident du Collège de Médecine  
des Hôpitaux de Paris

**الدكتور محمد بناني**

طب العيون

أمراض وجراحة الشبكية

داخلي سابقا بمستشفيات باريس

CASABLANCA, Le 22/11/2022

HONORAIRES :

Mr JAADANE Mohamed

Acte : OCT : K80 . (Tomographie par cohérence optique)

Montant : 1000.00 Dhs (MILLE DHS) .

**OPTIC**  **بصري**  
**Abdelkader LAKBAKBI**  
**نظاري**  
**OPTICIEN - OPTOMÉTRISTE**  
**INPE: 085002368**

**Docteur Mohamed BENNANI**

Ophtalmologiste

54, Bd. Rachidi - Casablanca

Tél.: 0522 22 40 22 / 0522 22 62 22

**Docteur Mohamed BENNANI**

Ophthalmologiste

Chirurgie vitréo - rétinienne

Ancien résident du Collège de Médecine  
des Hôpitaux de Paris

**الدكتور محمد بناني**

طب العيون

أمراض وجراحة الشبكة

داخلي سابقا بمستشفيات باريس

CASABLANCA, Le mardi 22 novembre 2022

**HONORAIRES :**

Mr JAADANE Mohamed

**Acte :** Consultation : C2.

**Montant :** 300 DHS ( TROIS CENTS DHS ).

**Docteur Mohamed BENNANI**  
Ophthalmologiste  
54, Bd Rachidi - Casablanca  
Tél.: 0522 22 40 22 / 0522 22 62 22



**OPTICIEN - OPTOMÉTRISTE**  
Montures optiques, solaires  
et Lentilles de contact

**Bd Derfoufi n° 82 - OUJDA**  
**Tél./Fax : 05 36 68 18 73**

Oujda, le 04-02-2023

**FACTURE** N° 001927

M:

JAADANE Mohamed

[illegible]

**Docteur Mohamed BENNANI**

Ophtalmologiste

Chirurgie vitréo - rétinienne

Ancien résident du Collège de Médecine  
des Hôpitaux de Paris

**الدكتور محمد بناني**

طب العيون

أمراض وجراحة الشبكة

داخلي سابقا بمستشفيات باريس

**Casablanca, le 22 novembre 2022**

**JAADANE Mohamed**

**Monture + verres correcteurs progressifs**  
**Organiques Antireflets**

**VL : OD = + 1.50 (- 1.00 à 60°)**

**OG = + 2.00 (- 0.75 à 110°)**

**VP : ODG = Add : + 3.00**

**بصريات**  
**OPTIC**  
**Abdelkader AKBAKBI**  
**نظاراتي - بصاري**  
**OPTICIEN - OPTOMETRISTE**  
**INPE: 085002368**

**Docteur Mohamed BENNANI**  
**Ophtalmologiste**  
54, Bd. Rachidi - Casablanca  
Tél: 0522 22 40 22 / 0522 22 62 22

**Docteur Mohamed BENNANI**

Ophthalmologiste

Chirurgie vitréo - rétinienne

Ancien résident du Collège de Médecine  
des Hôpitaux de Paris

**الدكتور محمد بناني**

طب العيون

أمراض و جراحة الشبكية

داخلي سابقا بمستشفيات باريس

CASABLANCA, le 22/11/2022

**COMPTE RENDU OCT**

OCT DU mardi 22 novembre 2022

Mr JAADANE Mohamed

**Contexte :**

Diabète. PPR bilatérale et IVT ODG

**OCT oeil droit :**

Bonne dépression fovéolaire. Ligne des photorécepteurs régulière

Epaisseur centrale : 267 $\mu$

**OCT oeil gauche :**

Bonne dépression fovéolaire. Amincissement central

Epaisseur centrale : 222 $\mu$

Docteur Mohamed BENNANI  
Ophthalmologiste  
54, Bd. Rachidi - Casablanca  
Tél : 0522 22 40 22 / 0522 22 62 22

Patient: JAADANE, MOHAMED  
Patient ID: ---

DOB: 14/mars/1950  
Exam.: 22/nov./2022

Sex: M

**OD**

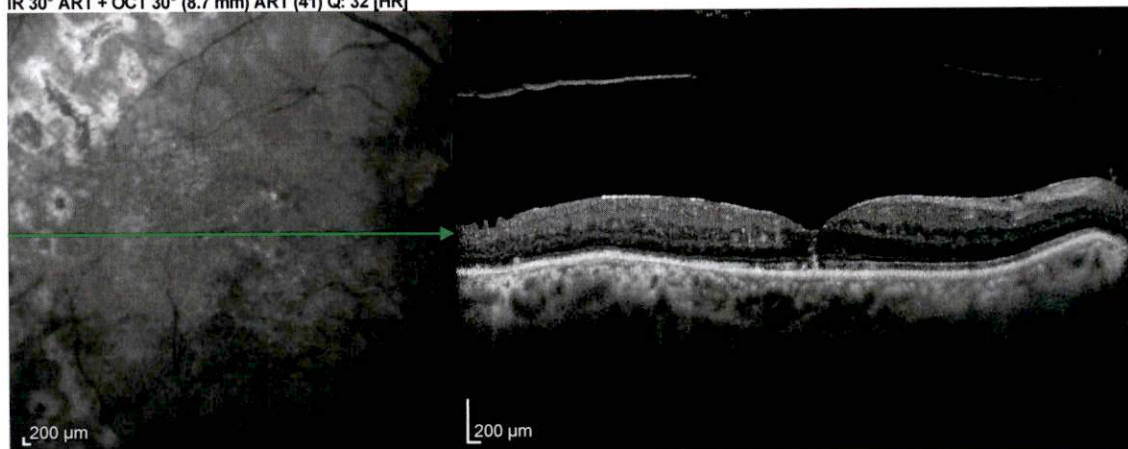
Mohamed-Jaadane--2022-11-22T16



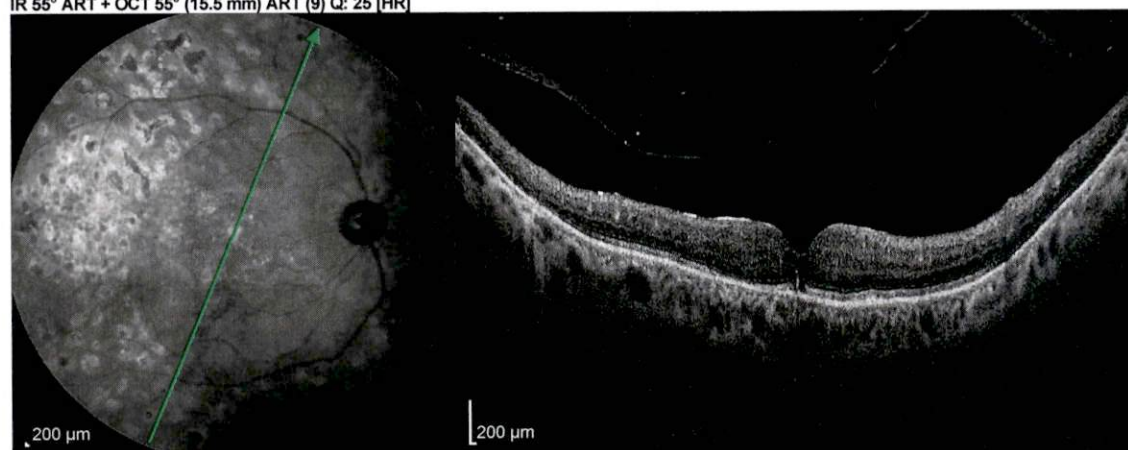
Mohamed-Jaadane--2022-11-22T16



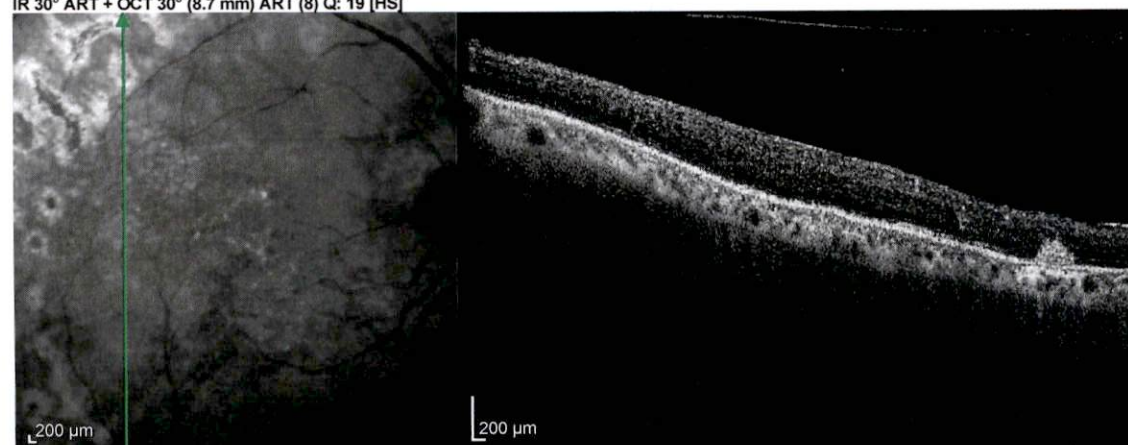
IR 30° ART + OCT 30° (8.7 mm) ART (41) Q: 32 [HR]



IR 55° ART + OCT 55° (15.5 mm) ART (9) Q: 25 [HR]



IR 30° ART + OCT 30° (8.7 mm) ART (8) Q: 19 [HS]



# Thickness Map Change Report, Recent Follow-Up

SPECTRALIS® Tracking Laser Tomography

Patient: JAADANE, MOHAMED  
Patient ID: ---

DOB: 14/mars/1950

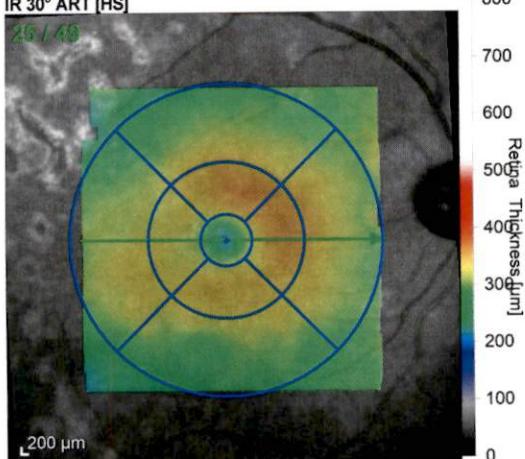
Sex: M

**OD**


## Reference 30/sept./2019

IR 30° ART [HS]

25 / 48



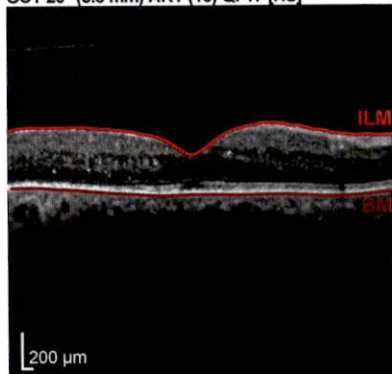
### Average Thickness [µm]



Center: 210 µm  
Central Min: 209 µm  
Central Max: 325 µm

Circle Diameters:  
1, 3, 6 mm ETDRS

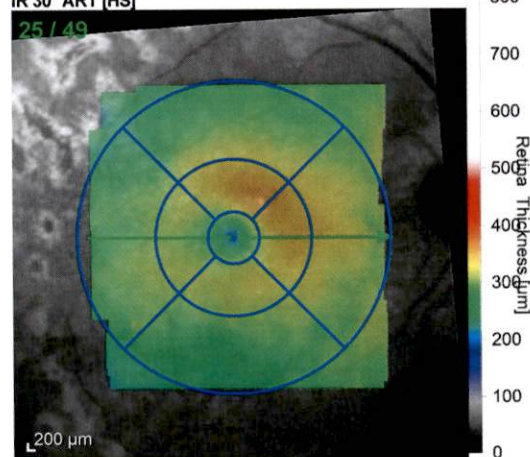
OCT 20° (5.8 mm) ART (16) Q: 17 [HS]



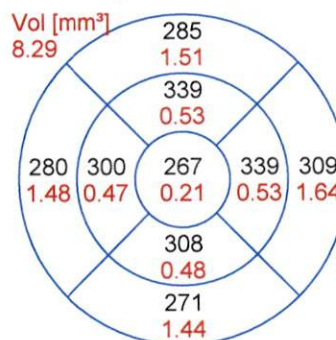
## Follow-Up #3 22/nov./2022

IR 30° ART [HS]

25 / 49



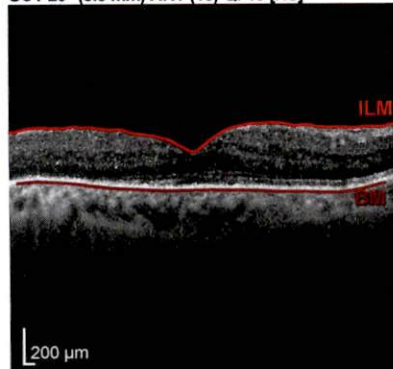
### Average Thickness [µm]



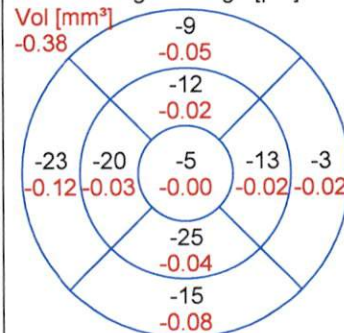
Center: 204 µm  
Central Min: 202 µm  
Central Max: 324 µm

Circle Diameters:  
1, 3, 6 mm ETDRS

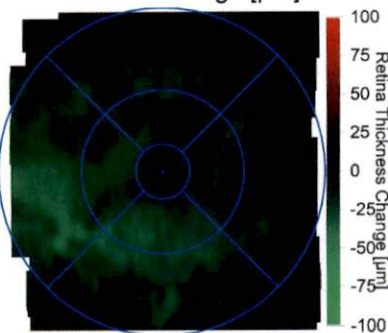
OCT 20° (5.8 mm) ART (15) Q: 19 [HS]



### Average Change [µm]



### Thickness Change [µm]



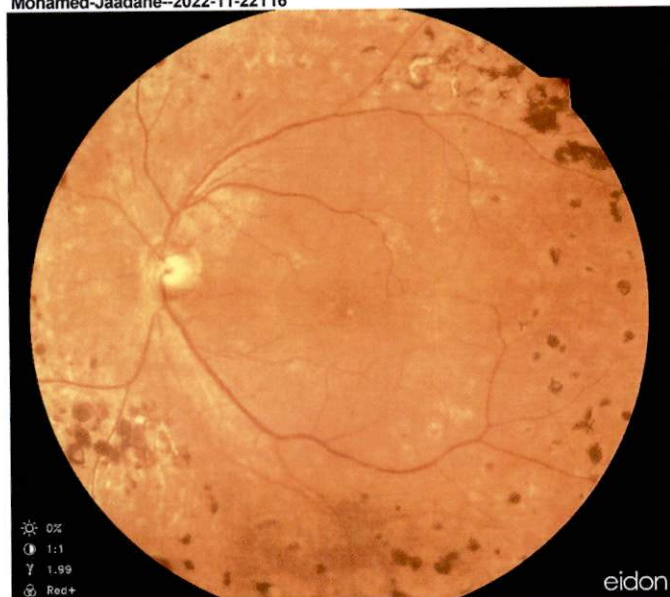
Patient: JAADANE, MOHAMED  
Patient ID: ---

DOB: 14/mars/1950  
Exam.: 22/nov./2022

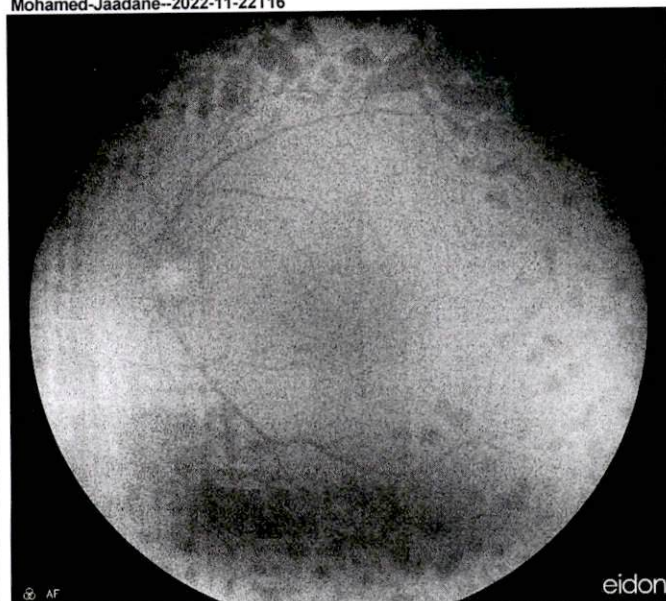
Sex: M

**OS**

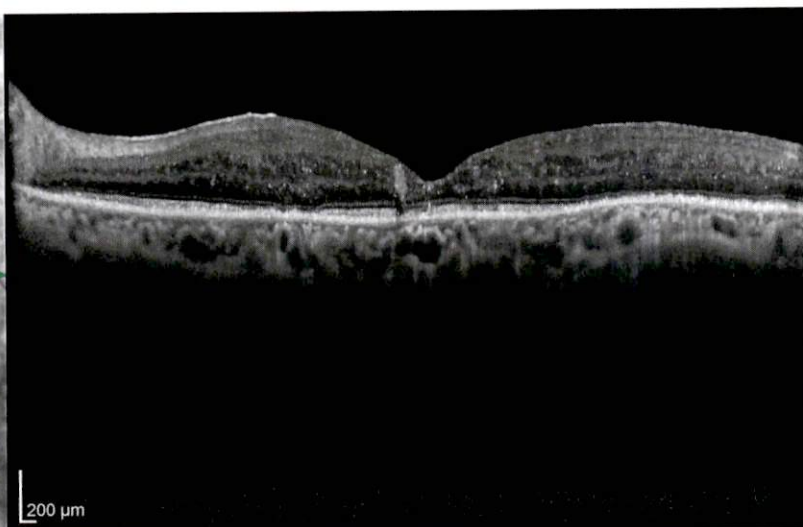
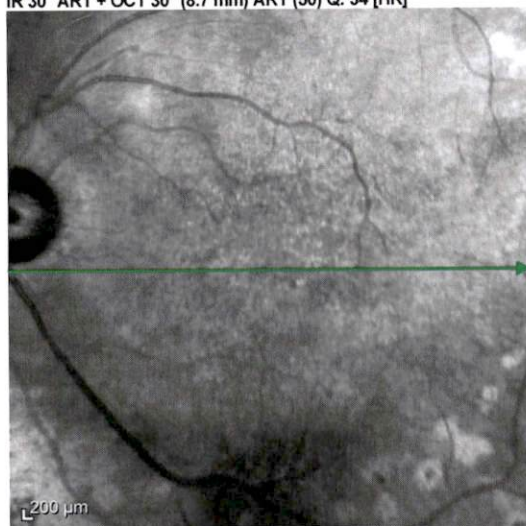
Mohamed-Jaadane-2022-11-22T16



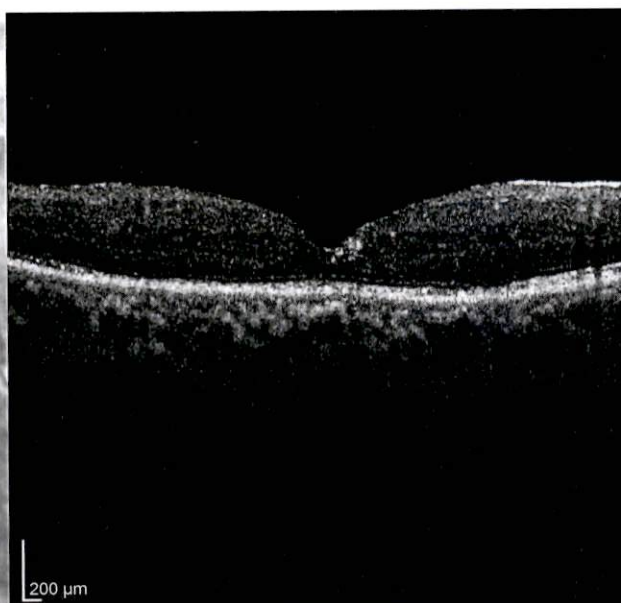
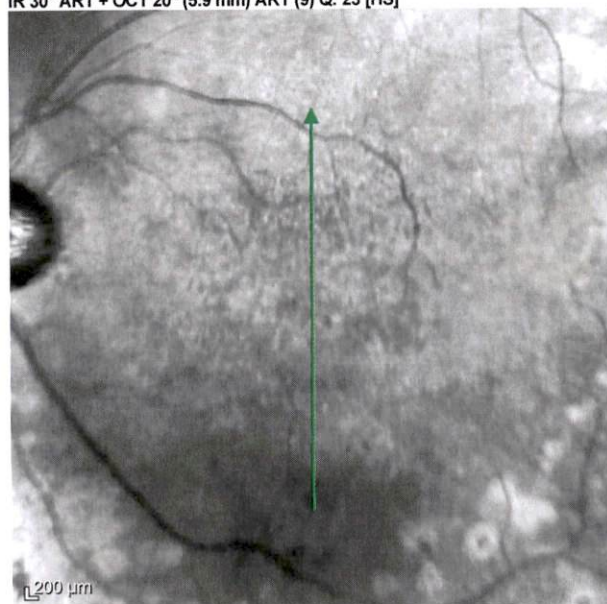
Mohamed-Jaadane-2022-11-22T16



IR 30° ART + OCT 30° (8.7 mm) ART (50) Q: 34 [HR]



IR 30° ART + OCT 20° (5.9 mm) ART (9) Q: 23 [HS]



# Thickness Map Change Report, Recent Follow-Up

## SPECTRALIS® Tracking Laser Tomography

**HEIDELBERG  
ENGINEERING**

Patient: JAADANE, MOHAMED  
Patient ID: ---

DOB: 14/mars/1950

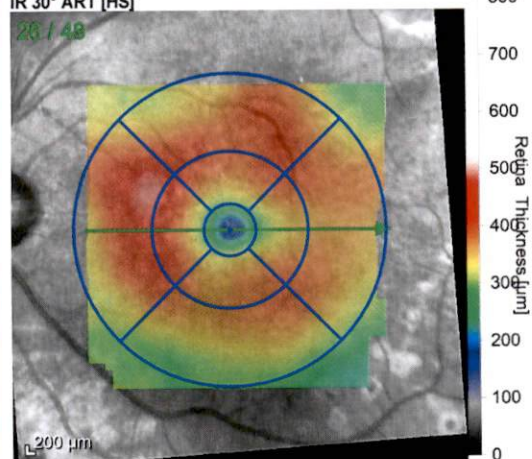
Sex: M

**OS**

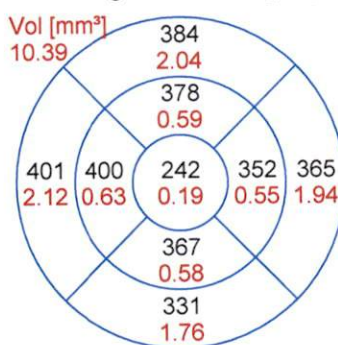
### Reference 30/sept./2019

IR 30° ART [HS]

28 / 48



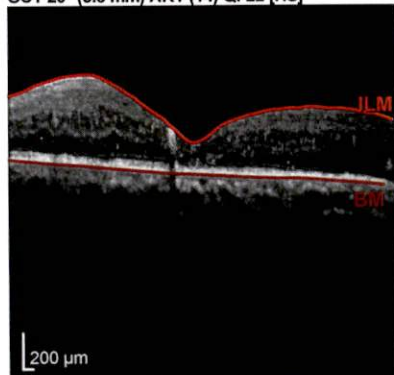
### Average Thickness [μm]



Center: 161 μm  
Central Min: 160 μm  
Central Max: 320 μm

Circle Diameters:  
1, 3, 6 mm ETDRS

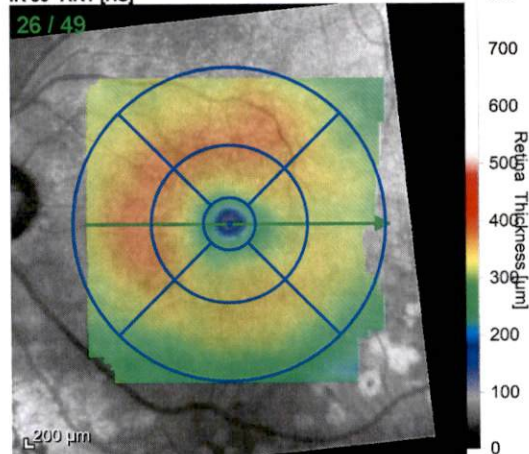
OCT 20° (5.8 mm) ART (14) Q: 22 [HS]



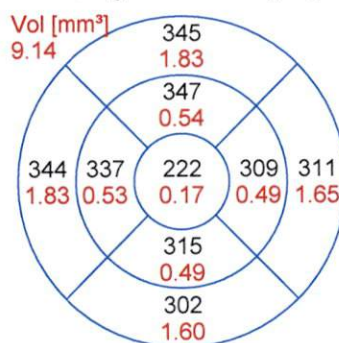
### Follow-Up #3 22/nov./2022

IR 30° ART [HS]

26 / 49



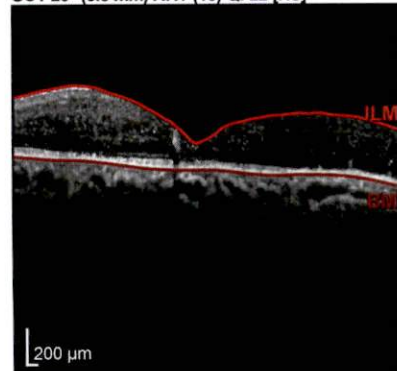
### Average Thickness [μm]



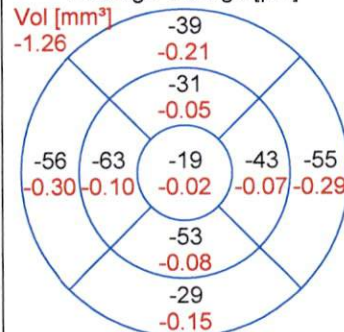
Center: 145 μm  
Central Min: 140 μm  
Central Max: 275 μm

Circle Diameters:  
1, 3, 6 mm ETDRS

OCT 20° (5.8 mm) ART (15) Q: 22 [HS]



### Average Change [μm]



### Thickness Change [μm]

