

## RECOMMANDATIONS IMPORTANTES A LIRE POUR ACTIVER LES REMBOURSEMENTS ET EVITER LES REJETS

### Conditions générales :

- Le cadre réservé à l'adhérent doit être dûment renseigné.
- Le cadre réservé au médecin doit être renseigné par le praticien lui-même notamment la nature de la maladie.
- La validité de la feuille de soins est limitée à 3 mois à compter de la première consultation.
- L'entente préalable est exigée pour toute hospitalisation médicale, chirurgicale, soins dentaires spéciaux, extractions multiples, parodontie orthodontie, prothèses dentaires, prothèses auditives ou orthopédiques ainsi que pour tous les actes effectués en série.
- En cas d'accident, une déclaration précisant les causes et circonstances de l'accident est à joindre à la feuille de soins.

### Pharmacie :

- Les vignettes des médicaments doivent être obligatoirement jointes aux ordonnances.
- Pour les médicaments sans vignettes une facture de la pharmacie doit être jointe.

### Radiologie et Biologie :

- La facture ainsi qu'une copie des résultats des analyses ou du compte rendu (sous pli confidentiel) doivent être jointes à l'ordonnance médicale pour toute demande de remboursement.
- Un pli confidentiel du médecin prescripteur des analyses ou radios peut être demandé par le médecin conseil de la mutuelle.

### Optique :

- L'ordonnance du médecin prescripteur et la facture de l'opticien sont à joindre à la feuille de soins.

### Rééducation :

- L'entente préalable renseignée par le médecin prescripteur est exigée avant le début des séances de rééducations.
- Pour le remboursement, la facture et le calendrier des séances effectuées sont à joindre à la feuille de soins.

### Dentaire :

- En cas de prothèses ou de traitement canaux, l'accord préalable renseigné sur la feuille de soins est obligatoire avant le début de traitement.
- La facture doit être jointe à la feuille de soins pour toute demande de remboursement.
- La radio-après soins est obligatoire en cas de prothèses ou de traitement canaux.

### Maladie et Affection Longue Durée ALD et ALC :

- La déclaration de maladie chronique doit être renseignée par le médecin prescripteur et renouvelée tous les 6 mois.

### Adresses Mails utiles

- Réclamation : contact@mupras.com
- Prise en charge : pec@mupras.com
- Adhésion et changement de statut : adhesion@mupras.com

La MUPRAS garantit le respect de la loi n° 09-08 relative à la protection des personnes physiques à l'égard du traitement des données à caractère personnel.

MUPRAS : Centre Allal Ben Abdellah - 6ème Etage Angle Rue Mohamed Fakir et Rue Allal Ben Abdellah - Quartier de l'Horloge Casablanca 20000 - Tél. : 05 22 20 45 45 (LG) - Fax : 05 22 22 78 18 - www.mupras.com



**MUPRAS**  
Mutuelle de Prévoyance  
& d'Actions Sociales  
de Royal Air Maroc

## Déclaration de Maladie

N° W21-817685

☒ Maladie ☐ Dentaire ☐ Optique ☐ Autres

Cadre réservé à l'adhérent (e)

Matricule : 12717 Société : R.A.M  
☒ Actif ☐ Pensionné(e) ☐ Autre :  
 Nom & Prénom : BADI Abderramim A 86611  
 Date de naissance : 01/02/1986  
 Adresse : Apt 4 Im 5 Res WAM OULFA CASABLANCA  
 Tél. : 0664973216 Total des frais engagés : 2412,4 Dhs

Cadre réservé au Médecin

Cachet du médecin :

Date de consultation : /  
 Nom et prénom du malade : Age :  
 Lien de parenté : ☐ Lui-même ☐ Conjoint ☐ Enfant  
 Nature de la maladie : grossesse  
 En cas d'accident préciser les causes et circonstances :

Dans le cas où la maladie aurait un caractère confidentiel, communiquer les renseignements sous pli confidentiel à l'attention du médecin conseil de la Mutuelle.


J'atteste sur l'honneur l'exactitude des renseignements portés sur la présente déclaration. Je déclare avoir pris connaissance de la clause relative à la protection des données personnelles.


Fait à : CASABLANCA Le : 03/10/2023

Autorisation CNDP N° : A-A-215/2019

Professeur BISSI Mafan  
Spécialiste en Pédiatrie  
N° 062198206  
13 DEC 2023

[illegible]

EXECUTION DES ORDONNANCES		
Cachet du Pharmacien ou du Fournisseur	Date	Montant de la Facture
	03/10/23	372,40

ANALYSES - RADIOGRAPHIES			
Cachet et signature du Laboratoire et du Radiologue	Date	Désignation des Coefficients	Montant des Honoraires
	13.10.23	2560	17120H

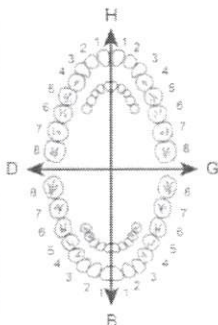
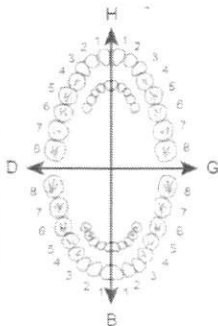
[illegible]

# RELEVÉ DES FRAIS ET HONORAIRES

Le praticien est prié de préciser la dent traitée, l'acte pratiqué en indiquant la nature des soins.

## Important :

Veuillez joindre les radiographies en cas de prothèses ou de traitement canaux, ainsi que le bilan de l'ODF.

SOINS DENTAIRES	Dents Traitées	Nature des Soins	Coefficient	INP : <input type="text"/>
				COEFFICIENT DES TRAVAUX <input type="text"/>
				MONTANTS DES SOINS <input type="text"/>
				DEBUT D'EXECUTION <input type="text"/>
				FIN D'EXECUTION <input type="text"/>
<b>O.D.F.</b> <b>PROTHESES DENTAIRES</b> 	<b>DETERMINATION DU COEFFICIENT MASTICATOIRE</b> <div style="display: flex; justify-content: space-around; align-items: center;"> <div style="text-align: center;"> <b>H</b>            25533412            0000000  <b>D</b> </div> <div style="text-align: center;">           21433552            0000000  <b>G</b> </div> </div> <div style="display: flex; justify-content: space-around; align-items: center;"> <div style="text-align: center;">           0000000            35533411  <b>B</b> </div> <div style="text-align: center;">           0000000            11433553  <b>B</b> </div> </div>			COEFFICIENT DES TRAVAUX <input type="text"/>
	<b>[Création, remont, adjonction]</b> Fonctionnel Thérapeutique nécessaire à la profession			MONTANTS DES SOINS <input type="text"/>
				DATE DU DEVIS <input type="text"/>
				DATE DE L'EXECUTION <input type="text"/>

VISA ET CACHET DU PRATICIEN ATTESTANT LE DEVIS

VISA ET CACHET DU PRATICIEN ATTESTANT L'EXECUTION

VISA ET CACHET DU PRATICIEN ATTESTANT LE DEVIS

VISA ET CACHET DU PRATICIEN ATTESTANT L'EXECUTION

Dr. Wafae BISBIS-ABOUNAIDANE

Professeur en Gynécologie - Obstétrique

Ex-enseignant à la Faculté de Médecine de Casablanca

الدكتورة وفاء بسبيس أبونيدان

أستاذة في طب النساء و التوليد

أستاذة سابقة بكلية الطب بالدار البيضاء

Casablanca, le

03/11/23

Mme Penna  
Eluwa

61,70 x 2

1 - 9800 200

1 gel / voie vaginale  
10 Soir x 1/2

2 - 249 in  
372,160 x 1 jour

**INQULYTE LB**  
Produit de consommation

N° CE : 20212107630/N1/CA/DMP/18

N° Lot : ILB-01

Fab : 03/2022

À consommer avant la date EXP :

02/2025

PPC : 49,00 MAD



**gestel**  
Progesterone 200 mg

احفظ بعيدا عن متناول الاطفال  
لا يوجد أية احتياطات خاصة بالحفظ.

**gestel**  
Progesterone 200 mg  
15 Capsules molles

**جيسيتيل**  
بروجسترون 200 ملغ  
15 كبسولة لينة

**Composition en substance active :**

Progesterone 200 mg Pour une capsule molle.

**Excipients à effet notoire :**

Huile d'arachide, Lécithine de soja, Glycérol.

Voir la notice pour plus d'information.

**Forme pharmaceutique et contenu :**

15 capsules molles.

**Mode et voie(s) d'administration :**

Voie orale ou vaginale.

Lire attentivement la notice avant utilisation.

**Mise en garde speciale :**

Tenir hors de la portée et de la vue des enfants.

Pas de précautions particulières de conservation.

Liste I (Tableau A)

**المواد الفعالة:**

تحتوي كل كبسولة لينة على بروجسترون 200 ملغ.

**المكونات ذات تأثير معلوم :**

زيت الفول السوداني، الليسيثين، والليسيثين الصويا.

انظر النشرة للمزيد من المعلومات.

**الشكل:**

15 كبسولة لينة.

**طريقة تناول الدواء :**

عن طريق الفم أو المهبل.

يرجى قراءة نشرة الدواء بعناية قبل تناول الدواء.

**تحذير خاص:**

يحفظ بعيدا عن متناول الاطفال.

لا يوجد أية احتياطات خاصة بالحفظ.

لائحة I (جدول A)



Soyez prudent  
Ne pas conduire  
sans avoir lu la notice



Lot :  
Per :  
PPV :

LF30642A  
04/2025  
61 DH 70

**gestel**  
Progesterone 200 mg

احفظ بعيدا عن متناول الاطفال  
لا يوجد أية احتياطات خاصة بالحفظ.

**gestel**  
Progesterone 200 mg  
15 Capsules molles

**جيسيتيل**  
بروجسترون 200 ملغ  
15 كبسولة لينة

**Composition en substance active :**

Progesterone 200 mg Pour une capsule molle.

**Excipients à effet notoire :**

Huile d'arachide, Lécithine de soja, Glycérol.

Voir la notice pour plus d'information.

**Forme pharmaceutique et contenu :**

15 capsules molles.

**Mode et voie(s) d'administration :**

Voie orale ou vaginale.

Lire attentivement la notice avant utilisation.

**Mise en garde speciale :**

Tenir hors de la portée et de la vue des enfants.

Pas de précautions particulières de conservation.

Liste I (Tableau A)

**المواد الفعالة:**

تحتوي كل كبسولة لينة على بروجسترون 200 ملغ.

**المكونات ذات تأثير معلوم :**

زيت الفول السوداني، الليسيثين، والليسيثين الصويا.

انظر النشرة للمزيد من المعلومات.

**الشكل:**

15 كبسولة لينة.

**طريقة تناول الدواء :**

عن طريق الفم أو المهبل.

يرجى قراءة نشرة الدواء بعناية قبل تناول الدواء.

**تحذير خاص:**

يحفظ بعيدا عن متناول الاطفال.

لا يوجد أية احتياطات خاصة بالحفظ.

لائحة I (جدول A)



Soyez prudent  
Ne pas conduire  
sans avoir lu la notice



Lot :  
Per :  
PPV :

LF30642A  
04/2025  
61 DH 70



LOT T43

EXP 12-2024

PPV 249,00 DH

**Indications thérapeutiques:** Traitement symptomatique des nausées et vomissements de la grossesse chez l'adulte. Posologie, contre-indications, mises en garde, symptômes et conduite à tenir en cas de surdosage: Voir la notice.

Tenir hors de la vue et de la portée des enfants.

À conserver à une température ne dépassant pas 25 °C.

دواعي الاستعمال: علاج أعراض الغثيان وقيء الحمل لدى البالغين.

الجرعة، موانع الاستعمال، التحذيرات والاحتياطات، الأعراض وما يجب فعله في حالة الجرعة الزائدة: انظر النشرة

يحفظ بعيدا عن أنظار ومتناول الأطفال.

يحتفظ به عند درجة حرارة لا تزيد عن 25 درجة مئوية.

RESPECTER LES DOSES PRESCRITES  
لتشيم التاليف المحددة

Tableau A (liste I)

Médicament soumis à prescription médicale

# Cariban® 10 mg/10 mg

## Gélules à libération modifiée

Succinate de doxylamine / Chlorhydrate de pyridoxine



**Soyez prudent**  
Ne pas conduire  
sans avoir lu la notice.



Cariban® 10 mg/10 mg

Succinate de doxylamine / Chlorhydrate de pyridoxine.  
Gélules à libération modifiée. Boîte de 24



6 118001 440122

Chaque gélule à libération modifiée contient:  
Succinate de doxylamine... 10 mg  
Pyridoxine chlorhydrate..... 10 mg  
Excipients à effet notoire: Saccharose.

20003332v501

03/10/23

20NFS

## OGLYCEMIE A JEUN

④ SEROLOGIE TOXOPLASMOSE (IgG + IgM)

## SEROLOGIE RUBEOLE

③ SEROLOGIE HIV1 ET 2

○ SEROLOGIE TPHA + VDRL

2. ANTIGENE HBs

QAC ANTI VHC

0 GROUPE + CARTE

ORAI

ECBU

OTSH

Mme EL MERRAJI Ghita  
13-10-1985 F

17-10-2023



2310130006

A coller sur l'ordonnance

**Professeur**  
Specialist  
Recherche & Développement  
Tél : 092 96 08 24 / 092 96 08 25  
ICE : 092 96 08 27 / 092 96 08 28 - INP

BISBIS Wafae  
Généraliste - Obstétrique  
Avenue Bd Ghandi  
Marsour - CASABLANCA  
092 96 08 03  
091029108

Laboratoire de Biologie  
médicale AL HAMD  
Dr Rabab ESSAYADE  
Résidence Al Hamd Imm D N°1  
Foulen Salam El Ouita Casablanca



# مختبر الحمد للتحليلات الطبية

## LABORATOIRE AL HAMD DE BIOLOGIE MEDICALE

الدكتورة رباب الصياد

**Docteur Rabab ESSAYADE**

Médecin Spécialiste en Biologie Médicale

Diplômée de la Faculté de Médecin de Casablanca

DU Assurance Qualité en Biologie  
Médicale de l'université PARIS V  
DU Hygiène Hospitalière et de Lutte  
contre les Infections Nosocomiales

**FACTURE N : 231000272**

INPE : 093061372

Casablanca le 13-10-2023

**EN1 Ghita EL MERRAJI**

Date de l'examen : 13-10-2023

Analyses :

### Récapitulatif des analyses

CN	Analyse	Val	Clefs
9105	Prélèvement sanguin	E11.5	E
PA	Prélèvement autre	E11.5	E
	Glycémie à jeun	B30	B
	Sérologie HIV (1+2)	B200	B
	Control TOX Latex	0	
	Sérologie Toxoplasmose IgM	B250	B
	Sérologie Syphilis TPHA Qualitatif	B50	B
	Sérologie Syphilis (VDRL)	B30	B
	Numeration Formule Sanguine NFS	B80	B
	Antibiogramme	B60	B
0163	TSH	B250	B
0241	Cytologie, culture, identification	B90	B
0317	Hépatite B / Ag HBS	B120	B
0324	Hépatite C / Dépistage	B300	B
	TITRE HEPATITE B	0	
	Sérologie Toxoplasmose IgG	B100	B

Total des B : 1560

TOTAL DOSSIER : 1740.00DH

Arrêtée la présente facture à la somme de : mille sept cent quarante dirhams

NB : Le laboratoire ne peut en aucun cas modifier la date de la facture. De ce fait, prière de respecter le délai de dépôt de vos dossiers médicaux auprès des organismes d'assurance.

Laboratoire de Biologie  
médicale AL HAMD  
Dr Rabab ESSAYADE  
Résidence Al HAMD  
Salam, El Oulfa, Cas.

Biochimie - Hématologie - Immunologie - Hormonologie - Bactériologie - Virologie - Parasitologie - Mycologie - Spermiologie

Résidence Al HAMD, Immeuble D, Appt N° 1, 1er étage, Farah Salam, El oulfa - Casablanca

Tél : 05 22 93 95 03 / GSM : 06 62 503 305 - Tél / Fax : 05 22 93 95 01

E-mail : laboalhamd.labm@gmail.com - IF : 18797235 - ICE : 001702411000002

الدكتورة رباب الصياد

**Docteur Rabab ESSAYADE**

Médecin Spécialiste en Biologie Médicale

Diplômée de la Faculté de Médecine de Casablanca

DU Assurance Qualité en Biologie  
Médicale de l'université PARIS V  
DU Hygiène Hospitalière et de Lutte  
contre les Infections Nosocomiales

Dossier ouvert le : 13-10-2023

Prélèvement effectué à : 08:35

Edition du : 14-10-2023



**EL MERRAJI Ghita**

Né(e) le : 13-10-1985 (38 ans)

Dossier N° : 2310130006

Prescripteur : Dr WAFAE BISBIS

### HEMATOLOGIE

#### HEMOGRAMME (Sysmex XS-1000i)

"Les valeurs de référence sont automatiquement éditées en fonction de l'âge, du sexe, de l'état physiologique du patient(e) et du terme de grossesse"

17-02-2023

<b>Hématies :</b>	5.00	M/mm <sup>3</sup>	(3.50-4.50)	5.42
Hémoglobine :	12.3	g/dL	(12.0-15.6)	13.3
Hématocrite :	36.8	%	(31.0-41.0)	40.6
VGM :	74	fL	(81-96)	75
TCMH :	25	pg	(28-32)	25
CCMH :	33.4	g/dL	(31.0-37.0)	32.8
<b>Leucocytes :</b>	6 350	/mm <sup>3</sup>	(5 700-13 600)	5 200
Polynucléaires Neutrophiles :	53.6	%		50.0
Soit:	3 404	/mm <sup>3</sup>	(3 000-10 100)	2 600
Lymphocytes :	30.1	%		34.4
Soit:	1 911	/mm <sup>3</sup>	(1 100-3 500)	1 789
Monocytes :	9.8	%		9.0
Soit:	622	/mm <sup>3</sup>	(<1 100)	468
Polynucléaires Eosinophiles :	6.0	%		5.6
Soit:	381	/mm <sup>3</sup>	(0-600)	291
Polynucléaires Basophiles :	0.5	%		1.0
Soit:	32	/mm <sup>3</sup>	(0-150)	52
<b>Plaquettes :</b>	191 000	/mm <sup>3</sup>	(120 000-450 000)	250 000

#### Conclusion :

Hypochromie avec microcytose.

Laboratoire de Biologie  
médicale AL HAMD  
Dr Rabab ESSAYADE  
Rabab ESSAYADE  
Page 1/7



# مختبر الحمد للتحليلات الطبية

## LABORATOIRE AL HAMD DE BIOLOGIE MEDICALE

الدكتورة رباب الصياد




**Docteur Rabab ESSAYADE**

Médecin Spécialiste en Biologie Médicale

Diplômée de la Faculté de Médecine de Casablanca

DU Assurance Qualité en Biologie  
Médicale de l'université PARIS V  
DU Hygiène Hospitalière et de Lutte  
contre les Infections Nosocomiales

2310130006 – EN1 Ghita EL MERRAJI



### BIOCHIMIE SANGUINE

17-02-2023

#### Glycémie à jeun

(Hexokinase G6PD-H – Roche Diagnostics Cobas)

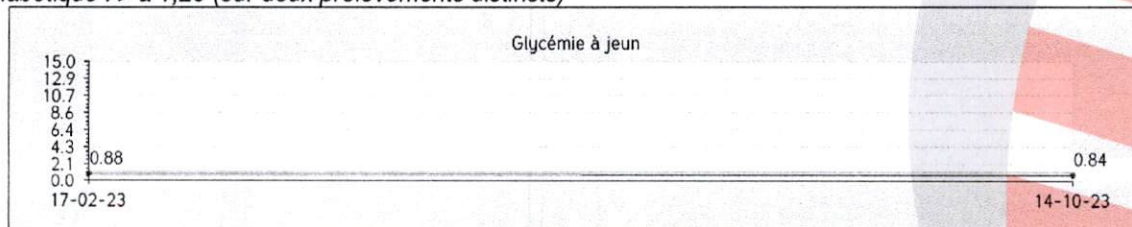
0.84 g/L (0.70–1.10)

4.66 mmol/L (3.89–6.11)

0.88

#### Consensus:

- Taux normal : de 0,60 à 1,10 g/L
- Diminution de la tolérance au glucose : de 1,10 à 1,26 g/L
- Sujet diabétique : > à 1,26 (sur deux prélèvements distincts)



Laboratoire de Biologie  
Médicale AL HAMD  
Dr Rabab ESSAYADE  
Assistante Al Hamd N°1  
El Oulfa Casablanca

Page 2/7

Biochimie - Hématologie - Immunologie - Hormonologie - Bactériologie - Virologie - Parasitologie - Mycologie - Spermiologie

Résidence Al Hamd, Immeuble D, Appt N°1, 1er étage, Farah Salam, El oulfa - Casablanca

Tél : 05 22 93 95 03 / GSM : 06 62 503 305 - Tél / Fax : 05 22 93 95 01

E-mail : laboalhamd.labm@gmail.com - IF : 18797235 - ICE : 001702411000002



# مختبر الحمد للتحليلات الطبية

## LABORATOIRE AL HAMD DE BIOLOGIE MEDICALE

الدكتورة رباب الصياد

**Docteur Rabab ESSAYADE**

Médecin Spécialiste en Biologie Médicale

Diplômée de la Faculté de Médecine de Casablanca

DU Assurance Qualité en Biologie  
Médicale de l'université PARIS V  
DU Hygiène Hospitalière et de Lutte  
contre les Infections Nosocomiales

2310130006 – EN1 Ghita EL MERRAJI

### BILAN ENDOCRINIEN

17-02-2023

1.15

**Thyréostimuline Ultra-sensible (TSH us)**

1.09  $\mu\text{U/mL}$

(0.25–5.00)

(Tech Immuno-enzymologique sur AIA360 – TOSOH)

– Hyperthyroïdie : TSH < à 0,15  $\mu\text{U/mL}$

– Hypothyroïdie : TSH > à 7,00  $\mu\text{U/mL}$

– Nouveau-né : TSH augmente à 30mn de vie (80  $\mu\text{U/L}$ ) puis retour à la normale vers 2–5j

La TSH est l'indicateur le plus sensible pour évaluer un dysfonctionnement thyroïdien. Une variation minime de la T4L provoque une réponse très amplifiée de la TSH. Cependant, la TSH répond aux variations de la T4L avec un temps de latence très important, au moins 8 semaines pour une réponse complète.

Taux recommandé chez la femme enceinte en  $\mu\text{U/mL}$  (\*) :

– 1er trimestre : 0.1 – 2.5  $\mu\text{U/mL}$


– 2ème trimestre : 0.2 – 3  $\mu\text{U/mL}$

– 3ème trimestre : 0.3 – 3  $\mu\text{U/L}$

(\*) International Journal of Reproduction, Contraception, Obstetrics and Gynecology, Sept 2017

Valeurs de références de la TSH en fonction de l'âge:

Age	Valeur de référence
0 à 1 mois	0,70 à 18,10 $\mu\text{U/mL}$
1 à 12 mois	1,12 à 8,21 $\mu\text{U/mL}$
1 à 5 ans	0,80 à 6,25 $\mu\text{U/mL}$
6 à 10 ans	0,80 à 5,40 $\mu\text{U/mL}$
11 à 14 ans	0,70 à 4,61 $\mu\text{U/mL}$
15 à 18 ans	0,50 à 4,33 $\mu\text{U/mL}$
> à 19 ans	0,25 à 5,00 $\mu\text{U/mL}$



Laboratoire de Biologie  
médicale AL HAMD  
Dr Rabab ESSAYADE  
Résidence Al Hamd, Immeuble D N°1  
Farah Salam, El Oulfa - Casablanca

Biochimie - Hématologie - Immunologie - Hormonologie - Bactériologie - Virologie - Parasitologie - Mycologie - Spermiologie

Résidence Al Hamd, Immeuble D, Appt N°1, 1er étage, Farah Salam, El oulfa - Casablanca

Tél : 05 22 93 95 03 / GSM : 06 62 503 305 - Tél / Fax : 05 22 93 95 01

E-mail : laboalhamd.labm@gmail.com - IF : 18797235 - ICE : 001702411000002



# مختبر الحمد للتحاليل الطبية

## LABORATOIRE AL HAMD DE BIOLOGIE MEDICALE

الدكتورة رباب الصياد

**Docteur Rabab ESSAYADE**

Médecin Spécialiste en Biologie Médicale

Diplômée de la Faculté de Médecine de Casablanca

DU Assurance Qualité en Biologie

Médicale de l'université PARIS V

DU Hygiène Hospitalière et de Lutte

contre les Infections Nosocomiales

2310130006 – EN1 Ghita EL MERRAJI

### SEROLOGIE INFECTIEUSE

#### SEROLOGIE DE LA TOXOPLASMOSE

##### Toxoplasmose IgG

(ELFA sur VIDAS- BIOMERIEUX)

0.0 UI/mL

##### Interprétation:

– Si la valeur est  $< 4$ : Absence d'immunité

Un contrôle sérologique s'impose tous les mois.

– Si la valeur est  $\geq 4$  et  $< 8$ : Résultat douteux

Taux d'anticorps faible, patiente considérée comme négative

Un contrôle sérologique s'impose tous les mois.

– Si la valeur est  $\geq 8$ : Immunité ancienne probable

Un contrôle sérologique, à trois semaines d'intervalle s'impose pour une interprétation correcte des résultats.

MESURES HYGIENODIETETIQUES DE PROPHYLAXIE pour les patientes qui présentent une sérologie négative ou douteuse (équivoque)

\* Porter des gants ou se laver les mains après avoir manipulé de la viande crue, des crudités, ou fait du jardinage

\* Éviter tout contact avec les chats, sinon:

– Éliminer les fèces du chat et changer sa litière avec des gants ; désinfecter les objets souillés par de l'eau bouillante

\* Suivre un régime alimentaire:

– Consommer toute viande (ovins, bovins, volailles) bien cuite

– Éviter la consommation de crudités ou les laver soigneusement; éviter la consommation d'œufs et de lait crus

CEPENDANT: pour la 1ère détermination pour écarter le risque de séroconversion, il est fortement recommandé de faire une RECHERCHE SIMULTANEE D'IgG ET D'IgM afin de disposer d'un statut immunitaire complet.

##### Conclusion:

Absence d'immunité; surveillance mensuelle jusqu'à l'accouchement. Mesures d'hygiène à respecter.

##### Sérologie Toxoplasmose IgM

(Electrochimiluminescence Cobas Roche)

0.209

##### Interprétation:

Négatif : Index  $< 0.8$

Equivoque: Index  $0.8 - 1$

Positif : Index  $> 1$

##### Conclusion:

Absence d'anticorps IgM anti-toxoplasmique : Absence de primo-infection

Laboratoire de Biologie  
médicale AL HAMD  
Dr Rabab ESSAYADE  
Résidence Al Hamd, Immeuble D N°1  
Salah El Oulfa - Casablanca

Page 4/7

Biochimie - Hématologie - Immunologie - Hormonologie - Bactériologie - Virologie - Parasitologie - Mycologie - Spermiologie

Résidence Al Hamd, Immeuble D, Appt N°1, 1er étage, Farah Salam, El oulfa - Casablanca

Tél : 05 22 93 95 03 / GSM : 06 62 503 305 - Tél / Fax : 05 22 93 95 01

E-mail : laboalhamd.labm@gmail.com - IF : 18797235 - ICE : 001702411000002



# مختبر الحمد للتحليلات الطبية

## LABORATOIRE AL HAMD DE BIOLOGIE MEDICALE

الدكتورة رباب الصياد

**Docteur Rabab ESSAYADE**

Médecin Spécialiste en Biologie Médicale

Diplômée de la Faculté de Médecine de Casablanca

DU Assurance Qualité en Biologie  
Médicale de l'université PARIS V  
DU Hygiène Hospitalière et de Lutte  
contre les Infections Nosocomiales

2310130006 – EN1 Ghita EL MERRAJI

### SEROLOGIE HIV 1 et 2 (5ème génération)

**Indice:**

0.00 So/C (<0.90)

(Electro-Chimi-Luminescence Cobas E411)

**Résultat :**

Absence d'anticorps anti HIV 1/2 sur ce prélèvement

(Technique Chimiluminescence Cobas Roche)

*Interprétation:*

< 0.9: Négatif

0.9– <1 : Douteux

>= 1 : Positif

NB: Le délai moyen entre la contamination et l'apparition des anticorps anti HIV 1 ou HIV 2 est de 3 à 6 semaines

### SEROLOGIE DE L'HEPATITE B

#### SEROLOGIE DE L'HEPATITE B (Antigène HBS Ultra-sensible)

**Indice:**

0.00 So/C

(Technique ELFA – Vidas Biomérieux)

**Résultat:**

Absence d'Antigène HBs sur ce prélèvement

*Interpretation:*

– Sérologie négative: So/C < 0.13

– Sérologie positive: So/C > ou = 0.13

### SEROLOGIE DE HEPATITE C (Anticorps anti- HCV)

**Indice:**

0.09 So/C

(Technique ELFA – Vidas Biomérieux)

**Résultat:**

Absence d'anticorps anti HVC sur ce prélèvement

*Interprétation :*

– Sérologie négative : So/C < à 1

– Sérologie positive : So/C > ou = 1

La sérologie de l'hépatite C nous renseigne uniquement sur le profil sérologique du patient, c'est à dire sur l'absence ou la présence des anticorps anti-hépatite C, et non pas sur la présence du virus lui même.

De ce fait: TOUTE SEROLOGIE POSITIVE DOIT ETRE CONFIRMEE PAR PCR OU PAR RIBA TEST

Laboratoire de Biologie  
Médicale AL HAMD  
Dr Rabab ESSAYADE  
El Ghita EL MERRAJI  
Page 5 / 7

Biochimie - Hématologie - Immunologie - Hormonologie - Bactériologie - Virologie - Parasitologie - Mycologie - Spermiologie

Résidence Al Hamd, Immeuble D, Appt N° 1, 1er étage, Farah Salam, El ouffa - Casablanca

Tél : 05 22 93 95 03 / GSM : 06 62 503 305 - Tél / Fax : 05 22 93 95 01

E-mail : laboalhamd.labm@gmail.com - IF : 18797235 - ICE : 001702411000002



# مختبر الحمد للتحاليل الطبية

## LABORATOIRE AL HAMD DE BIOLOGIE MEDICALE

الدكتورة رباب الصياد

**Docteur Rabab ESSAYADE**

Médecin Spécialiste en Biologie Médicale

Diplômée de la Faculté de Médecine de Casablanca

DU Assurance Qualité en Biologie  
Médicale de l'université PARIS V  
DU Hygiène Hospitalière et de Lutte  
contre les Infections Nosocomiales

2310130006 - EN1 Ghita EL MERRAJI

### SEROLOGIE DE LA SYPHILIS

**TPHA**

(Hemagglutination RANDOX)

Résultat à interpréter en fonction du contexte clinique et biologique

NB: Pour toute sérologie positive, il est important de faire un contrôle sur un deuxième prélèvement afin de confirmer la positivité et de déterminer un titre de base pour le suivi du traitement

**NEGATIF**

**V.D.R.L. Charbon**

(Agglutination sur charbon sensibilisé)

**NEGATIF**

**Conclusion**

Sérologie syphilitique négative.

Laboratoire de Biologie  
médicale AL HAMD  
Dr Rabab ESSAYADE  
Résidence Al Hamd Immeuble D N°1  
Farah Salam, El oulfa - Casablanca

Page 6 / 7

Biochimie - Hématologie - Immunologie - Hormonologie - Bactériologie - Virologie - Parasitologie - Mycologie - Spermiologie

Résidence Al Hamd, Immeuble D, Appt N°1, 1er étage, Farah Salam, El oulfa - Casablanca

Tél : 05 22 93 95 03 / GSM : 06 62 503 305 - Tél / Fax : 05 22 93 95 01

E-mail : laboalhamd.labm@gmail.com - IF : 18797235 - ICE : 001702411000002



# مختبر الحمد للتحليلات الطبية

## LABORATOIRE AL HAMD DE BIOLOGIE MEDICALE

الدكتورة رباب الصياد

**Docteur Rabab ESSAYADE**

Médecin Spécialiste en Biologie Médicale

Diplômée de la Faculté de Médecine de Casablanca

DU Assurance Qualité en Biologie  
Médicale de l'université PARIS V  
DU Hygiène Hospitalière et de Lutte  
contre les Infections Nosocomiales

2310130006 – EN1 Ghita EL MERRAJI

### BACTERIOLOGIE

#### EXAMEN CYTOBACTERIOLOGIQUE DES URINES

(Cultures sur milieux : CLED et Milieu Chromogènes OXOID)

Recueil :	Milieu du jet
Aspect :	Clair
Couleur :	Jaune

#### EXAMEN CHIMIQUE

pH:	7.0	(6.0–7.5)
Sucre:	Négative	
Albumine:	Négative	
Sang:	Négative	
Acétone:	Négative	
Nitrites:	Négative	

#### EXAMEN CYTOLOGIQUE

<b>Leucocytes :</b>	2 / mm <sup>3</sup>	(0–10)
	2 000 / ml	(0–10 000)
<b>Hématies :</b>	<1 / mm <sup>3</sup>	(0–10)
	<1 000 / ml	(0–10 000)
Cellules épithéliales :	Absence	
Levures:	Absence	
Trichomonas vaginalis:	Absence	
Cylindres :	Absence	
Cristaux:	Absence	
<b>Examen direct :</b>	Absence de germes	

#### EXAMEN BACTERIOLOGIQUE

<b>Cultures :</b>	Culture stérile
-------------------	-----------------

<b>Conclusion:</b>	Leucocyturie négative, bactériurie négative : absence d'infection urinaire.
--------------------	---

Demande validée par : Dr. R.Essayade

Nous vous remercions de votre confiance et vous souhaitons un prompt rétablissement

Laboratoire de Biologie  
Médicale AL HAMD  
Dr Rabab ESSAYADE  
Résidence Al Hamd, Immeuble D N°1  
Farah Salam, El Oulfa - Casablanca

Page 7 / 7

Biochimie - Hématologie - Immunologie - Hormonologie - Bactériologie - Virologie - Parasitologie - Mycologie - Spermiologie

Résidence Al Hamd, Immeuble D, Appt N°1, 1er étage, Farah Salam, El Oulfa - Casablanca

Tél : 05 22 93 95 03 / GSM : 06 62 503 305 - Tél / Fax : 05 22 93 95 01

E-mail : laboalhamd.labm@gmail.com - IF : 18797235 - ICE : 001702411000002